



# Check & Decide

## Benutzerhandbuch

v1.1 - November 2023

## Inhalt

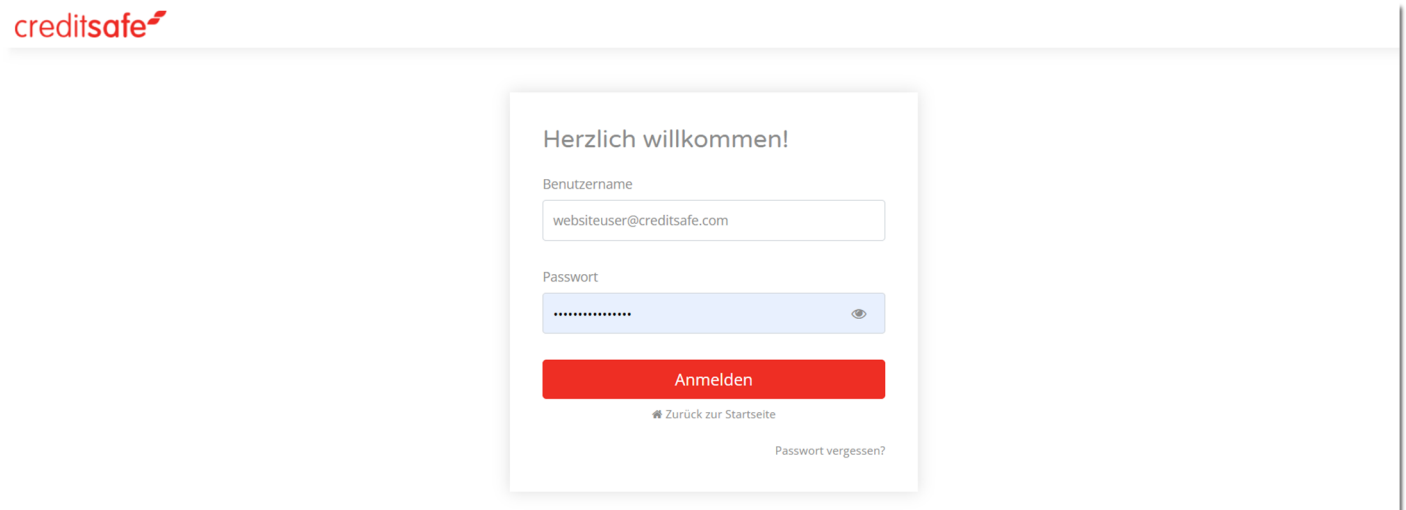
.....	0
Login .....	2
Startseite .....	2
Entscheidungen .....	3
Landingpage .....	5
Entscheidungsmodelle .....	<b>Fehler! Textmarke nicht definiert.</b>
Ergebnisse.....	8
Entscheidungshistorie .....	13
Landingpage .....	13
Verlaufsergebnisse mit erweiterten Suchkriterien filtern .....	14
Check & Decide – Abschnitt Entscheidungshistorie .....	15
Wie kann man eine Entscheidung wiederholen? .....	18
Entscheidungs-Report einsehen .....	19
Entscheidungen zur Vorlage.....	20
Landingpage .....	20
Anzeige & Update der Entscheidung zu Wiedervorlage.....	21
Manuelle Genehmigungen, um das Ergebnis der übermittelten Entscheidung zu ändern .....	25
Wer kann manuelle Genehmigungen durchführen? .....	25
Wie kann man eine Entscheidung rückgängig machen? .....	26
Notizen hinzufügen .....	27
Ergebnis einer Entscheidung ändern .....	28
Neues Pop-up-Fenster zur Erfolgsbestätigung .....	29
Bearbeiten einer Entscheidung im Reiter Entscheidungshistorie .....	32
Unternehmensbericht einsehen .....	33
Unternehmensbericht im Reiter “Entscheidungen ausführen” .....	33
Unternehmensbericht auf der Entscheidungsseite (Einzelansicht) .....	36
Neue Entscheidung starten .....	38
Exportfunktionalität .....	39
Export .....	39
Vollständiger Export .....	41
Benutzer-Berechtigungen .....	42

## Login

### Startseite

Um Check & Decide nutzen zu können, müssen Sie sich auf der Creditsafe-Plattform anmelden, indem Sie im Menü auf der rechten Seite auf Login klicken.

Es wird eine Anmeldeseite angezeigt. Geben Sie hier Ihre Creditsafe-Anmeldedaten ein und klicken Sie auf "Anmelden". Nach der Anmeldung werden mehrere Optionen angezeigt, die in diesem Abschnitt zusammengefasst sind.

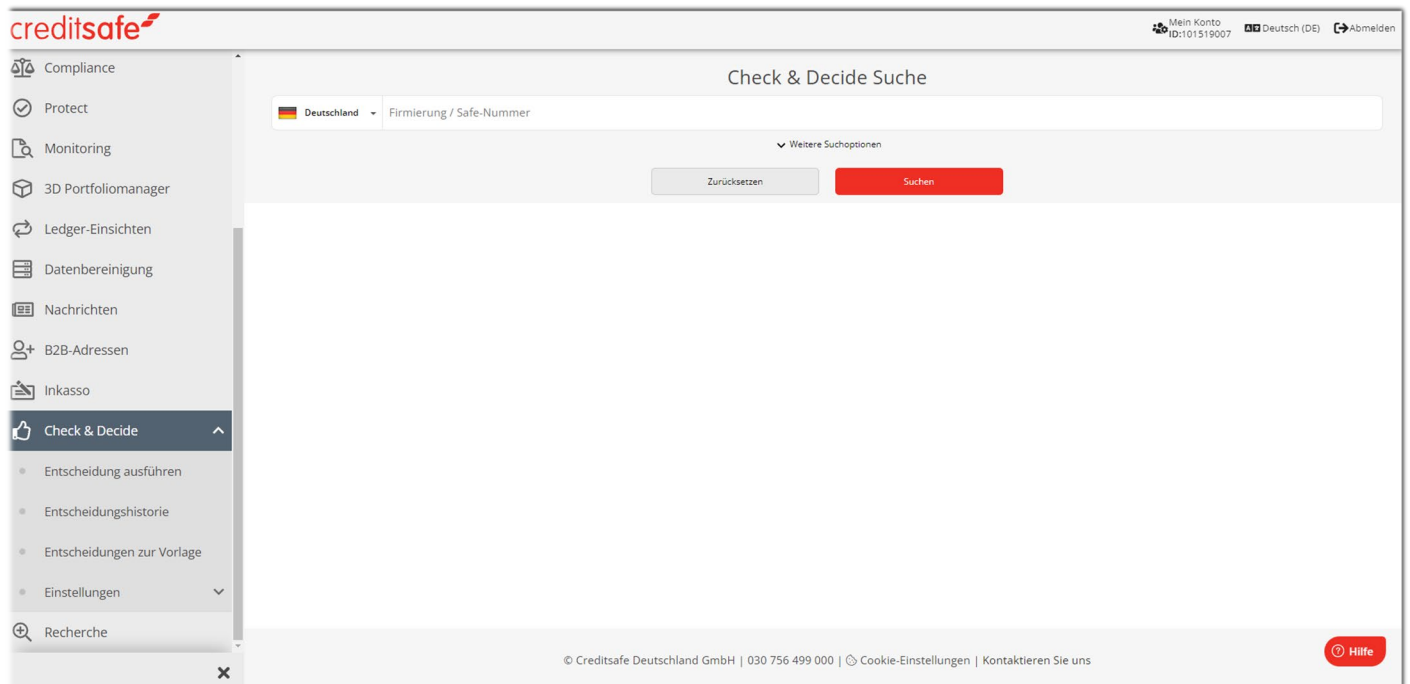


Wählen Sie nach dem Login im linken Menü den Abschnitt "Check & Decide".

## Entscheidungen

Wählen Sie Check & Decide aus dem Navigationsmenü auf der linken Seite und wählen Sie dann die Unterregistrierkarte "Entscheidung ausführen", um zur Check & Decide Suche zu navigieren.

Auf der Seite für die Unternehmenssuche von Check & Decide sehen die Benutzer die Standardsuchleiste für Unternehmen. Um die Suche zu verfeinern und auf spezifischere Kriterien zuzugreifen, klicken Sie auf den erweiterbaren Chevron mit der Aufschrift "Weitere Suchoptionen", um weitere Suchoptionen zu erhalten.



Wählen Sie den zusammenklappbaren Reiter mit der Aufschrift "Weniger Suchoptionen", um die Suchfilter zu reduzieren und zur Standardansicht zurückzukehren.



creditsafe

Mein Konto ID:101519007 Deutsch (DE) Abmelden

Compliance

Protect

Monitoring

3D Portfoliomanager

Ledger-Einsichten

Datenbereinigung

Nachrichten

B2B-Adressen

Inkasso

Check & Decide

Entscheidung ausführen

Entscheidungshistorie

Entscheidungen zur Vorlage

Einstellungen

Recherche

### Check & Decide Suche

Deutschland Firmierung / Safe-Nummer

Straße Ort Postleitzahl Telefonnummer Registernummer Umsatzsteuer-Identifikationsnummer Status

Straße... Ort... Postleitzahl... Telefonnummer... Registernummer... Umsatzsteuer-Identifikationsnummer Alle

Weniger Suchoptionen

Zurücksetzen Suchen

© Creditsafe Deutschland GmbH | 030 756 499 000 | Cookie-Einstellungen | Kontaktieren Sie uns

Hilfe

Geben Sie in der Check & Decide-Suche den Namen des Unternehmens ein, das Sie suchen, und wählen Sie "Suchen".

creditsafe

Mein Konto ID:101519007 Deutsch (DE) Abmelden

Compliance

Protect

Monitoring

3D Portfoliomanager

Ledger-Einsichten

Datenbereinigung

Nachrichten

B2B-Adressen

Inkasso

Check & Decide

Entscheidung ausführen

Entscheidungshistorie

Entscheidungen zur Vorlage

Einstellungen

Recherche

### Check & Decide Suche

Deutschland Creditsafe

Weitere Suchoptionen

Zurücksetzen Suchen

Zu internationalen Ergebnissen springen

Deutschland (registriert)  
1 Unternehmen

Firmierung	Firmennummer	Safe-Nummer	Adresse	Datum des letzten Jahresabschlusses	Firmenstatus
Creditsafe Deutschland GmbH	HRB 123430 B	DE02033209	Schreiberhauer Straße 30, 10317, Berlin	31.12.2022	Aktiv

Deutschland (nicht registriert)  
0 Unternehmen

Keine Ergebnisse.

Rest der Welt

Land	Firmierung	Firmennummer	Safe-Nummer	Adresse	Datum des letzten Jahresabschlusses	Firmenstatus
Canada	CREDITSAFE CANADA		CA12193671	77 CITY CENTRE DR SUITE 300, MISSISSAUGA, L5B1M5, ON	-	Aktiv
Niederlande	Knoppen Creditsafe	64845109	NL04130041	Spoorsingel 53, 3134XR, VLAARDINGEN	-	Nicht aktiv
Frankreich	Cr	B262769	LU00459312	6 rue Jean Monnet, 2180, Luxembourg	31.12.2022	Aktiv
Canada	CREDITSAFE CANADA		CA11733281	77 CITY CENTRE DR SUITE 300, MISSISSAUGA, L5B1M5, ON	-	Aktiv

Hilfe

Wenn Sie eine der Suchkriterien hinzufügen und dann das Menü "Suchoptionen" minimieren, bleibt die Auswahl bestehen, bis entweder die Seite aktualisiert wird, eine Suche abgeschlossen wurde oder der Benutzer sie durch Auswahl von "Zurücksetzen" entfernt hat.

## Landingpage

Sobald Sie die Seite Check & Decide Suche aufgerufen haben, können Sie mit der Suche nach einem Unternehmen fortfahren, zu dem Sie eine Entscheidung treffen möchten.

Wenn Sie in der Check & Decide Suche das Unternehmen auswählen, gelangen Sie zur Check & Decide Unternehmensübersicht.

The screenshot shows the 'Creditsafe Deutschland GmbH' company overview. The left sidebar contains navigation options: Compliance, Protect, Monitoring, 3D Portfoliomanager, Ledger-Einsichten, Datenbereinigung, Nachrichten, B2B-Adressen, Inkasso, and 'Check & Decide' (which is highlighted). Under 'Check & Decide', there are sub-options: Entscheidung ausführen, Entscheidungshistorie, Entscheidungen zur Vorlage, and Einstellungen.

The main content area displays the company details for 'Creditsafe Deutschland GmbH' (DE02033209). It is categorized as 'Unternehmensbericht' and 'Überwacht'. The details are organized into three sections:

- Stamminformationen:**
  - Firmierung: Creditsafe Deutschland GmbH
  - Umsatzsteuer-ID: DE268748479
  - Registernummer: HRB 123430 B
  - Gründungsdatum: 15.09.2009
  - Rechtsform: Private limited company
  - Haupttätigkeit: 82.91.2 - Credit rating in connection with an individual's or firm's creditworthiness or business practices
- Kontaktinformationen:**
  - Adresse: Schreiberhauer Straße 30, 10317 Berlin (with 'Ansicht auf Karte' link)
  - Webseite: www.creditsafe.com
  - Telefonnummer: +4930756499000
  - E-Mail: info@creditsafede.com
- Entscheidung ausführen:**
  - Wählen Sie bitte einen Entscheidungsbaum
  - Entscheidungsbaum: Wählen...

Alternativ können Sie auf der Startseite über die Schnellsuche nach einem Unternehmen suchen. Wenn Sie das gewünschte Unternehmen aus den Suchergebnissen auswählen, werden Sie zum Unternehmensbericht weitergeleitet.

The screenshot shows the 'Erweiterte Unternehmenssuche' (Advanced Company Search) page. The left sidebar contains navigation options: Home, Unternehmenssuche, Geschäftsführersuche, Insolvenzsuche, Gesellschaftersuche, Privatpersonensuche, Compliance, Protect, Monitoring, 3D Portfoliomanager, Ledger-Einsichten, Datenbereinigung, Nachrichten, B2B-Adressen, and Inkasso.

The main content area features a search form with the following fields:

- Land: Deutschland
- Firmierung / Safe-Nummer
- Straße: Straße...
- Ort: Ort...
- Postleitzahl: Postleitzahl...
- Telefonnummer: Telefonnummer...
- Registernummer: Registernummer...
- Umsatzsteuer-Identifikationsnummer: Umsatzsteuer-Identifikationsnummer
- Status: Alle

Buttons for 'Zurücksetzen' (Reset) and 'Suchen' (Search) are located below the search fields.

The footer contains the following information: © Creditsafe Deutschland GmbH | 030 756 499 000 | Cookie-Einstellungen | Kontaktieren Sie uns | Hilfe

Wählen Sie im Unternehmensbericht die Schaltfläche "Entscheidung ausführen". Wenn Sie die Schaltfläche betätigen, gelangen Sie zur Seite mit den Entscheidungsdetails.

creditsafe Deutschland Firmierung / Safe-Nummer Suchen Mein Konto ID:101519007 Deutsch (DE) Abmelden

Home Unternehmenssuche Geschäftsführersuche Insolvenzsuche Gesellschaftersuche Privatpersonensuche Compliance Protect Monitoring 3D Portfoliomanager Ledger-Einsichten Datenbereinigung Nachrichten B2B-Adressen Inkasso

Zurück zu den Ergebnissen

**Creditsafe Deutschland GmbH** DE02033209  
Registernummer: HRB 123430 B

Bonitätsindex	Score	Int. Bewertung	PD	Kreditlimit	DBT	Status	Compliance Alerts	DBT Trend	Anfragetrend
3,0	60	C	0,63 %	470 K€	N/A	aktiv	Keine Alerts		

Das Ausfallrisiko wird als mässig eingeschätzt. Die Geschäftsverbindung wird als zulässig eingestuft. Eine Überwachung wird empfohlen.

[Entscheidung ausführen](#) [Überwacht](#) [Weitere Aktionen](#)

**Zusammenfassung** Score / Limit Geschäftsleitung / Gesellschafter Finanzdaten Gruppenstruktur Compliance Alerts Dokumente

**Details** Zusätzliche Informationen

**Stamminformationen**

Firmierung Creditsafe Deutschland GmbH

Umsatzsteuer-ID DE268748479

Registerstadt 14057 Berlin-Charlottenburg

Registernummer HRB 123430 B

Gründungsdatum 15.09.2009

Kapitalanteile 25.000 €

Rechtsform Gesellschaft mit beschränkter Haftung

Haupttätigkeit 82.91.2 - Auskunfteien  
Zusätzliche Branchencodes

**Kontaktinformationen**

Adresse Schreiberhauer Straße 30, 10317 Berlin  
[Ansicht auf Karte](#)

Webseite [www.creditsafe.com](#)

Telefonnummer +4930756499000

Faxnummer +493069088392

E-Mail info@creditsafede.com

**Zusammenfassung**

Umsatz Mitarbeiter [Hilfe](#)

creditsafe Deutschland Firmierung / Safe-Nummer Suchen Mein Konto ID:101519007 Deutsch (DE) Abmelden

Home Unternehmenssuche Geschäftsführersuche Insolvenzsuche Gesellschaftersuche Privatpersonensuche Compliance Protect Monitoring 3D Portfoliomanager Ledger-Einsichten Datenbereinigung Nachrichten B2B-Adressen Inkasso

**Creditsafe Deutschland GmbH** Unternehmensbericht Überwacht DE02033209

**Stamminformationen**

Firmierung Creditsafe Deutschland GmbH

Umsatzsteuer-ID DE268748479

Registernummer HRB 123430 B

Gründungsdatum 15.09.2009

Rechtsform Private limited company

Haupttätigkeit 82.91.2 - Credit rating in connection with an individual's or firm's creditworthiness or business practices  
Zusätzliche Branchencodes

**Kontaktinformationen**

Adresse Schreiberhauer Straße 30, 10317 Berlin  
[Ansicht auf Karte](#)

Webseite [www.creditsafe.com](#)

Telefonnummer +4930756499000

E-Mail info@creditsafede.com

**Entscheidung ausführen**

Wählen Sie bitte einen Entscheidungsbaum

Entscheidungsbaum

© Creditsafe Deutschland GmbH | 030 756 499 000 | [Cookie-Einstellungen](#) | [Kontaktieren Sie uns](#) [Hilfe](#)

## Entscheidungsmodelle

Im Abschnitt "Entscheidung ausführen" sehen Sie ein Feld mit der Bezeichnung Entscheidungsbaum. Ein Entscheidungsbaum ist ein automatisierter Satz von Datenprüfungen, die durchgeführt werden, um eine Entscheidung zu treffen. Entscheidungsbäume können mit Hilfe unserer Entscheidungsvorlagen erstellt werden oder sie können individuell entworfen und entwickelt werden. Sie können so viele Entscheidungsbäume erstellen, wie Sie für Ihr Unternehmen benötigen. Weiterhin können Sie Benutzern Zugriff auf einen oder mehrere Bäume gewähren. Im Dropdown-Menü auf der rechten Seite finden Sie eine Liste aller verfügbaren Entscheidungsbäume, auf die Sie Zugriff haben.

### Entscheidung ausführen

Wählen Sie bitte einen Entscheidungsbaum

Entscheidungsbaum

Wählen...

Wählen Sie den Entscheidungsbaum aus, den Sie verwenden möchten.

### Entscheidung ausführen

Bitte geben Sie die Entscheidungsdetails unten ein und klicken Sie dann auf "Entscheidung anfordern".

Entscheidungsbaum

Auftragswert

Mini-Template Offensiv

Mini-Template Defensiv

Mini-Template Offensiv

Mini-Template Standard

TEST DE 2

Entscheidung anfordern

**WICHTIG:** Sowohl benutzerdefinierte als auch vorgefertigte Entscheidungsbäume, auf die Sie Zugriff haben, werden in diesem Dropdown-Menü angezeigt.

Sobald der Benutzer einen Entscheidungsbaum aus den verfügbaren Optionen ausgewählt hat, passt sich der Abschnitt "**Entscheidung ausführen**" dynamisch an und zeigt die entsprechenden Eingabefelder auf der Grundlage des ausgewählten Entscheidungsbaums an.

Nach der Auswahl eines Entscheidungsbaums erscheint die Aufforderungsmeldung **Bitte geben Sie die Entscheidungsdetails unten ein und klicken Sie dann auf "Entscheidung anfordern"**. Die Eingabefelder für die Entscheidungsdetails werden angezeigt, damit die Benutzer die erforderlichen Informationen eingeben können.

Sie können dann die entsprechenden Informationen eingeben und die Entscheidung beantragen.

### Entscheidung ausführen

Bitte geben Sie die Entscheidungsdetails unten ein und klicken Sie dann auf "Entscheidung anfordern".

Entscheidungsbaum

Auftragswert

Mini-Template Offensiv

2000

Entscheidung anfordern

Die Schaltfläche "Entscheidung anfordern" wird verfügbar, sobald alle notwendigen Informationen eingegeben wurden, um den Entscheidungsprozess auf der Grundlage des ausgewählten Entscheidungsbaums und der eingegebenen Entscheidungsdetails einzuleiten.

<p>Beispiel eines vorgefertigten Entscheidungsbaums mit dem Eingabefeld „Auftragswert“</p>	<div> <h3>Run Decision</h3> <p>Please enter the decision details below and then click "Request Decision"</p> <div> <b>Decision Tree</b> <input type="text" value="Mini-Template Offensiv"/> </div> <div> <b>Auftragswert</b> <input type="text" value="1000"/> </div> <div>Request Decision</div> </div>
<p>Beispiel eines individuellen Entscheidungsbaumes mit weiteren Eingabefeldern</p>	<div> <h3>Run Decision</h3> <p>Please enter decision details and Request Decision</p> <div> <b>Decision Tree</b> <input type="text" value="Nespresso"/> </div> <div> <b>Order Value</b> <input type="text" value="1000"/> </div> <div> <b>Value of Contract Per Month</b> <input type="text" value="500"/> </div> <div>Request Decision</div> </div>

Wenn Sie die Eingabewerte eingegeben haben, wählen Sie unten rechts Entscheidung anfordern. Dadurch wird die Entscheidung ausgeführt und die Entscheidungsergebnisse werden zurückgegeben.

**Hinweis:** Sie können jederzeit Ihren Entscheidungsbaum über die Weboberfläche anpassen. Ob Sie neue Kriterien hinzufügen oder Grenzwerte ändern, die Änderungen stehen sofort für alle Nutzer zu Verfügung.

## Ergebnisse

Sobald eine Entscheidung getroffen wurde, können Sie das Ergebnis der Entscheidung und die Entscheidungsregeln, die für diese Entscheidung herangezogen wurden, sehen. Diese werden in drei Spalten angezeigt: Prüfkriterium, Prüfwert und Ergebnis.

- Das Prüfkriterium ist die Metrik, die zur Durchführung der Prüfung verwendet wurde. (Gilt für Vorlagen und benutzerdefinierte Entscheidungsbäume)
- Prüfwert ist der Datenwert, der für diese Prüfung verwendet wird. (Gilt für Vorlagen und benutzerdefinierte Entscheidungsbäume)
- Das Ergebnis gibt an, ob der Vergleich für jede Metrik bestanden, nicht bestanden oder verwiesen wird. (Gilt nur für auf Vorlagen basierende Entscheidungsbäume (entspricht Check & Decide Basic & Advanced))


## Ergebnisse Ihrer Entscheidungen einsehen

1. Bei vorgefertigten **Entscheidungsbäume** (Vorlagen) wird das Ergebnis in drei Spalten angezeigt: Prüfkriterium, Prüfwert und Ergebnis.
2. Bei den **benutzerdefinierten Entscheidungsbäumen** (Check & Decide Individual bzw. Provenir) gibt es zwei Spalten: Prüfkriterium und Prüfwert.

## Ergebnis einer Entscheidung – auf Vorlage basierender Entscheidungsbaum (Check & Decide Basic & Advanced):

Entscheidung

Approve



Prüfkriterium	Prüfwert	Ergebnis	
Credit Limit	470,000	Pass	✓
Credit Limit Adjustment Modifier	1.0		
Company Status	Active	Pass	✓
Company Type	LIMITED	Pass	✓
Country	DE	Pass	✓
Risk Score	60	Pass	✓


Neue Entscheidung ausführen

PDF speichern / per E-Mail versenden

## Ergebnis einer Entscheidung – Benutzerdefinierter Entscheidungsbaum (Check & Decide Individual bzw. Provenir):

Decision Outcome

Accept



Audit Name	Audit Value
Sales Value	£900.00
Product Type	Product A
Customer	Yes
Credit Score	96
International Score	A
Credit Limit	£5,250,000.00
DBT	11.14

Run New Decision

Save / Email PDF

## PDF sichern

Sie können die Details des Ergebnisses als PDF-Datei speichern. Wenn Sie auf die Schaltfläche "Neue Entscheidung ausführen" klicken, gelangen Sie zur Seite "Check & Decide", wo Sie nach einem anderen Unternehmen suchen und eine neue Entscheidung treffen können.

The screenshot shows the 'Entscheidung ausführen' (Execute Decision) page in the creditsafe system. A modal window titled 'Check & Decide - Entscheidung PDF' is open, allowing the user to select the content and format of the PDF report. The background interface includes a sidebar with navigation options like 'Home', 'Unternehmenssuche', and 'Check & Decide'. The main area shows decision parameters like 'Entscheidungsbaum' (Mini-Template Offensiv) and 'Auftragswert' (1000). A table of criteria is visible, showing 'Pass' results for all items.

Prüfkriterium	Prüfwert	Ergebnis
Credit Limit	470,000	Pass
Credit Limit Adjustment Modifier	1.0	Pass
Company Status	Active	Pass
Company Type	LIMITED	Pass
Country	DE	Pass
Risk Score	60	Pass

Wenn Sie auf die Schaltfläche "PDF herunterladen" klicken, wird der Download gestartet.

This screenshot shows the same 'Entscheidung ausführen' page, but the modal window now displays a confirmation message: 'Ihr PDF wurde erfolgreich heruntergeladen' (Your PDF was successfully downloaded). The 'Zurück zur Entscheidung' (Back to Decision) button is visible. The background table of criteria remains the same, showing 'Pass' for all items.

Prüfkriterium	Prüfwert	Ergebnis
Credit Limit	470,000	Pass
Credit Limit Adjustment Modifier	1.0	Pass
Company Status	Active	Pass
Company Type	LIMITED	Pass
Country	DE	Pass
Risk Score	60	Pass



Sie können die Details des Ergebnisses zudem als PDF-Datei per E-Mail versenden.

**Check & Decide - Entscheidung PDF**

Welchen Inhalt möchten Sie in Ihrem PDF?

☒ Vollständige Entscheidung ☐ Personalisiert

Was möchten Sie mit Ihrem PDF machen?

☐ Speichern / Drucken ☒ E-Mail

An wen möchten Sie das PDF per E-Mail senden?

E-Mail-Adresse:  Name:

Bemerkungen:

Textreferenz:

☐ Aktivieren Sie dieses Kontrollkästchen, wenn Sie eine Kopie an sich selbst senden möchten tobias.richter@creditsafede.com

☐ Meinen Namen im Bericht ausblenden  
Benutzer-ID wird angezeigt

**Entscheidung**

Bitte geben Sie die Entscheidungsdetails unten ein und klicken Sie dann auf "Entscheidung anfordern".

Entscheidungsbaum:

Auftragswert:

Prüfkriterium	Prüfwert	Ergebnis
Credit Limit	470.000	Pass
Credit Limit Adjustment Modifier	1.0	Pass
Company Status	Active	Pass
Company Type	LIMITED	Pass
Country	DE	Pass
Risk Score	60	Pass

© Creditsafe Deutschland GmbH | 030 756 499 000 | [Cookie-Einstellungen](#) | [Kontaktieren Sie uns](#)

**Check & Decide - Entscheidung PDF**

Ihr PDF wurde erfolgreich per E-Mail gesendet

**Entscheidung ausführen**

Bitte geben Sie die Entscheidungsdetails unten ein und klicken Sie dann auf "Entscheidung anfordern".

Entscheidungsbaum:

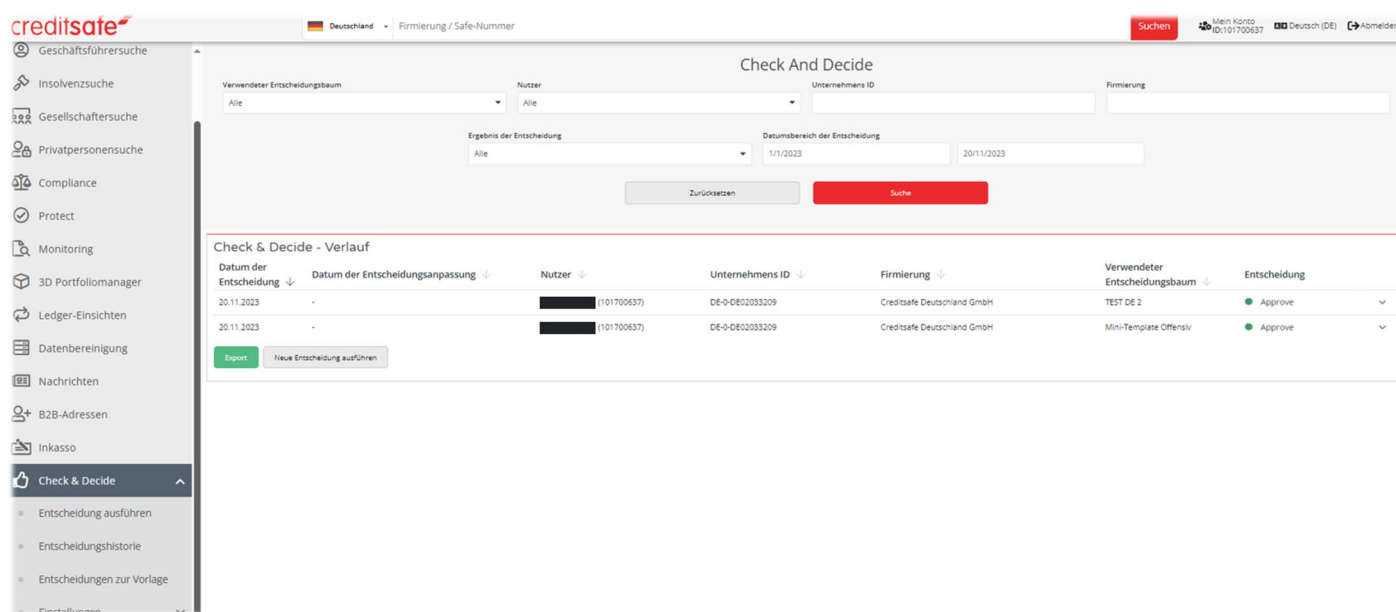
Auftragswert:

Prüfkriterium	Prüfwert	Ergebnis
Credit Limit	470.000	Pass
Credit Limit Adjustment Modifier	1.0	Pass
Company Status	Active	Pass
Company Type	LIMITED	Pass
Country	DE	Pass
Risk Score	60	Pass

© Creditsafe Deutschland GmbH | 030 756 499 000 | [Cookie-Einstellungen](#) | [Kontaktieren Sie uns](#)

## Entscheidungshistorie

Sie können die jüngsten Entscheidungen und die gesamte Historie aller in Ihrem Unternehmen durchgeführten Prüfungen einsehen. Wählen Sie "Check & Decide" aus dem Navigationsmenü auf der linken Seite und wählen Sie dann die Unterregisterkarte "Entscheidungshistorie", um die Liste der letzten Entscheidungen und den Gesamtverlauf einzusehen.



The screenshot shows the 'Check And Decide' interface. On the left is a navigation menu with options like 'Geschäftsführersuche', 'Insolvenzsuche', 'Gesellschaftersuche', 'Privatpersonensuche', 'Compliance', 'Protect', 'Monitoring', '3D Portfoliomanager', 'Ledger-Einsichten', 'Datenbereinigung', 'Nachrichten', 'B2B-Adressen', 'Inkasso', and 'Check & Decide'. The 'Check & Decide' section is expanded, showing sub-options: 'Entscheidung ausführen', 'Entscheidungshistorie', and 'Entscheidungen zur Vorlage'. The main area is titled 'Check And Decide' and contains search filters: 'Verwendeter Entscheidungsbaum' (set to 'Alle'), 'Nutzer' (set to 'Alle'), 'Unternehmens ID', 'Firmierung', 'Ergebnis der Entscheidung' (set to 'Alle'), and 'Datumbereich der Entscheidung' (set to '1/1/2023' to '20/11/2023'). There are 'Zurücksetzen' and 'Suche' buttons. Below the filters is a table titled 'Check & Decide - Verlauf'.

Datum der Entscheidung	Datum der Entscheidungsanpassung	Nutzer	Unternehmens ID	Firmierung	Verwendeter Entscheidungsbaum	Entscheidung
20.11.2023	-	[Redacted] (101700637)	DE-0-DE02033209	Creditsafe Deutschland GmbH	TEST DE 2	Approve
20.11.2023	-	[Redacted] (101700637)	DE-0-DE02033209	Creditsafe Deutschland GmbH	Mini-Template Offensiv	Approve

Below the table are buttons for 'Export' and 'Neue Entscheidung ausführen'.

## Landingpage

Die Check & Decide - Entscheidungshistorie zeigt Informationen über alle getroffenen Entscheidungen an. Sie können die wichtigsten Details sehen, wie z. B.:

- Datum der Entscheidung = Datum, an dem die ursprüngliche Entscheidung herbeigeführt wurde.
- Datum der Entscheidungsanpassung = Datum, an dem entweder eine Notiz hinzugefügt wurde oder eine manuelle Entscheidung getroffen wurde oder beides
- Nutzer = Der Name des Benutzers, der die Entscheidung ausgeführt hat.
- Unternehmens ID = Die Unternehmens-ID, über die eine Entscheidung getroffen wurde.
- Firmierung = Der Name des Unternehmens, über das die Entscheidung getroffen wurde.
- Verwendeter Entscheidungsbaum = Der Name des Entscheidungsbaums
- Entscheidung = Das Ergebnis der Entscheidung

### Anmerkung:

1. In der Spalte "Datum der Entscheidungsanpassung" wird ein Bindestrich ('-') angezeigt, bevor eine verwiesene bzw. manuell zu prüfende Entscheidung aktualisiert oder geändert wird.
2. Bei allen anderen Entscheidungsergebnissen außer „Manually Aprove“ muss in der Spalte " Datum der Entscheidungsanpassung " immer ein Bindestrich ("-") erscheinen.
3. In der Spalte "Datum der Entscheidungsanpassung" wird ein Datum angegeben, wenn eine verwiesene Entscheidung aktualisiert oder geändert wird, ein Vermerk zu einer verwiesenen Entscheidung hinzugefügt wird oder beides.

The screenshot shows the 'Check And Decide' interface. On the left is a sidebar with navigation options: Geschäftsführersuche, Insolvenzsuche, Gesellschaftersuche, Privatpersonensuche, Compliance, Protect, Monitoring, 3D Portfoliomanager, Ledger-Einsichten, Datenbereinigung, Nachrichten, B2B-Adressen, Inkasso, and 'Check & Decide' (which is expanded to show 'Entscheidung ausführen', 'Entscheidungshistorie', and 'Entscheidungen zur Vorlage').

The main area has a header 'Check And Decide' and a search bar. Below the search bar are filters: 'Verwendeter Entscheidungsbaum' (set to 'Alle'), 'Nutzer' (set to 'Alle'), 'Unternehmens ID' (empty), and 'Firmierung' (empty). Below these are 'Ergebnis der Entscheidung' (set to 'Alle') and 'Datumsbereich der Entscheidung' (set to '1/1/2023' to '29/11/2023'). There are 'Zurücksetzen' and 'Suche' buttons.

Below the filters is a table titled 'Check & Decide - Verlauf':

Datum der Entscheidung	Datum der Entscheidungsanpassung	Nutzer	Unternehmens ID	Firmierung	Verwendeter Entscheidungsbaum	Entscheidung
20.11.2023	-	[Redacted] (101700637)	DE-0-DE02033209	Creditsafe Deutschland GmbH	TEST DE 2	Approve
20.11.2023	-	[Redacted] (101700637)	DE-0-DE02033209	Creditsafe Deutschland GmbH	Mini-Template Offensiv	Approve

At the bottom of the table are 'Export' and 'Neue Entscheidung ausführen' buttons.

## Verlaufsergebnisse mit erweiterten Suchkriterien filtern

Wenn Sie das Dropdown-Menü "Ergebnis der Entscheidung" auswählen, wird als Standardwert "Alle" angezeigt, und Sie können je nach Ihren Suchanforderungen beliebige andere Dropdown-Werte auswählen.

This is a close-up of the search filters in the 'Check And Decide' interface. It shows the same filters as the previous screenshot: 'Verwendeter Entscheidungsbaum' (Alle), 'Nutzer' (Alle), 'Unternehmens ID' (empty), 'Firmierung' (empty), 'Ergebnis der Entscheidung' (Alle), and 'Datumsbereich der Entscheidung' (1/1/2023 to 17/11/2023). The 'Suche' button is highlighted in red.

In der Dropdown-Liste "Ergebnis der Entscheidung" sehen Sie die folgenden Listenelemente, nach denen Sie filtern können. Sie können einen beliebigen Wert aus der Liste auswählen, um die Ergebnisse im Abschnitt "Check & Decide - Verlauf" zu filtern.

- Alle
- Angenommen
- Wiedervorlage
- Abgelehnt
- Manuell genehmigt
- Manuell abgelehnt

**Check And Decide**

Verwendeter Entscheidungsbaum

Alle

Nutzer

Alle

Unternehmens ID

Firmierung

Ergebnis der Entscheidung

Manuell Genehmigt

Alle

Angenommen

Wiedervorlage

Abgelehnt

**Manuell Genehmigt**

Manuell Abgelehnt

Datumsbereich der Entscheidung

1/1/2023

17/11/2023

Suche

Check & Decide - Verlauf

Die gefilterten Ergebnisse werden im Abschnitt „Check & Decide – Verlauf“ angezeigt.

## Check & Decide – Abschnitt Entscheidungshistorie

Durch Erweitern der einzelnen Entscheidungen wird das Prüfkriterium und der Prüfwert für alle im Entscheidungsmodell angewendeten Prüfungen angezeigt. Darüber hinaus wird die Karte "Entscheidungsdetails" angezeigt, die den Entscheidungsbaum und den beim letzten Entscheidungslauf verwendeten Eingabewert angibt.

creditsafe Deutschland - Firmierung / Safe-Nummer

Suchen Mein Konto ID:101700637 Deutsch (DE) Abmelden

**Check And Decide**

Verwendeter Entscheidungsbaum

Alle

Nutzer

Alle

Unternehmens ID

Firmierung

Ergebnis der Entscheidung

Alle

Datumsbereich der Entscheidung

1/1/2023

20/11/2023

Zurücksetzen

Suche

Check & Decide - Verlauf

Datum der Entscheidung	Datum der Entscheidungsanpassung	Nutzer	Unternehmens ID	Firmierung	Verwendeter Entscheidungsbaum	Entscheidung
20.11.2023	-	[Redacted] (101700637)	DE-0-DE02033209	Creditsafe Deutschland GmbH	TEST DE 2	Approve
20.11.2023	-	[Redacted] (101700637)	DE-0-DE02033209	Creditsafe Deutschland GmbH	Mini-Template Offensiv	Approve

Export Neue Entscheidung ausführen

Check & Decide

- Entscheidung ausführen
- Entscheidungshistorie
- Entscheidungen zur Vorlage

Wenn Sie mit dem Mauszeiger über den abwärts gerichteten Chevron fahren, wird ein Tooltip mit dem Hinweis "Mehr anzeigen" angezeigt (für die Ergebnisse Annehmen, Ablehnen, Überweisen (für Benutzer ohne die Berechtigung, eine Überweisungsentscheidung zu aktualisieren), manuell Genehmigt und manuell Abgelehnt)

**Hinweis:** Es wird kein Bleistift-/Bearbeitungssymbol zusammen mit dem Chevron angezeigt, wenn der Benutzer nicht über die erforderliche Berechtigung zur Aktualisierung einer Überweisungsentscheidung verfügt.

Wenn Sie mit dem Mauszeiger über das nach unten zeigende Pfeil-/Bleistiftsymbol (für das Ergebnis einer Empfehlung) fahren, wird ein Tooltip mit der Aufschrift "Ergebnis anzeigen & aktualisieren" angezeigt.

Dies gilt nur für Benutzer mit der Berechtigung, eine Überweisungsentscheidung manuell zu aktualisieren.

Sobald der Datensatz des Entscheidungsverlaufs erweitert ist, wird ein Tooltip mit der Aufschrift "Ausblenden" angezeigt, wenn Sie den Mauszeiger über den aufwärts gerichteten Chevron bewegen. Durch Auswahl des nach oben zeigenden Chevrons wird das Fenster minimiert/zusammengeklappt und die Standard-Listenansicht wiederhergestellt.

Verwendeter Entscheidungsbaum

Alle

Nutzer

Alle

Unternehmens ID

Firmierung

Ergebnis der Entscheidung

Alle

Datumsbereich der Entscheidung

1/1/2023

20/11/2023

Zurücksetzen

Suche

Check & Decide - Verlauf

Datum der Entscheidung

Datum der Entscheidungsanpassung

Nutzer

Unternehmens ID

Firmierung

Verwendeter Entscheidungsbaum

Entscheidung

Ausblenden

20.11.2023

-

DE-Q-DE02033209

Creditsafe Deutschland GmbH

Mini-Template Standard

Approve

Entscheidung

Entscheidung wiederholen

Entscheidungsreport anzeigen

Approve

Entscheidungsdetails

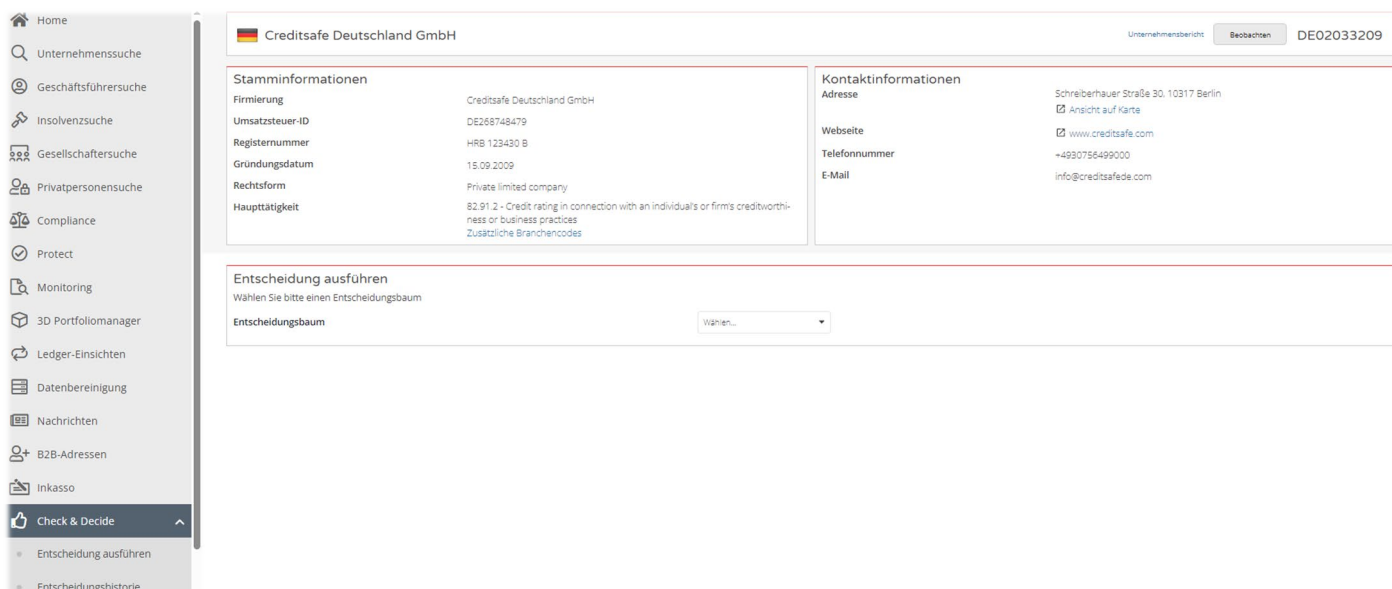
Hilfe

Wenn Sie einen Entscheidungsdatensatz erweitern, sehen Sie oben rechts auf der Karte mit den Entscheidungsergebnissen zwei Handlungsaufforderungen mit den Bezeichnungen "Entscheidung wiederholen" und "Entscheidungsbericht anzeigen".

## Wie kann man eine Entscheidung wiederholen?

Wenn Sie zur Seite Entscheidungsverlauf navigieren, um die letzten Entscheidungen anzuzeigen, können Sie die Entscheidung erneut ausführen, ohne durch die Suche nach einem Unternehmen zurückgehen zu müssen. Sie können eine Entscheidung mit denselben oder mit neuen Eingabewerten erneut anfordern.

Wenn Sie auf der Karte "Entscheidungsergebnis" die Schaltfläche "Entscheidung erneut ausführen" wählen, werden Sie zur Seite "Entscheidung ausführen" weitergeleitet. Sie können denselben Entscheidungsbaum wie bei der vorherigen Entscheidung oder einen neuen Entscheidungsbaum aus der Liste auswählen und einen Eingabewert eintragen, um mit der Beantragung einer Entscheidung fortzufahren.



Home
Unternehmenssuche
Geschäftsführersuche
Insolvenzsuche
Gesellschaftersuche
Privatpersonensuche
Compliance
Protect
Monitoring
3D Portfoliomanager
Ledger-Einsichten
Datenbereinigung
Nachrichten
B2B-Adressen
Inkasso
Check & Decide
Entscheidung ausführen
Entscheidungshistorie

Creditsafe Deutschland GmbH

Unternehmensbericht Beobachten DE02033209

**Stamminformationen**
Firmierung Creditsafe Deutschland GmbH  
Umsatzsteuer-ID DE268748479  
Registernummer HRB 123430 B  
Gründungsdatum 15.09.2009  
Rechtsform Private limited company  
Haupttätigkeit 82.91.2 - Credit rating in connection with an individual's or firm's creditworthiness or business practices  
Zusätzliche Branchencodes

**Kontaktinformationen**
Adresse Schreiberhauer Straße 30, 10317 Berlin  
Ansicht auf Karte  
Webseite www.creditsafe.com  
Telefonnummer +4930756499000  
E-Mail info@creditsafede.com

**Entscheidung ausführen**  
Wählen Sie bitte einen Entscheidungsbaum

Entscheidungsbaum Wählen...

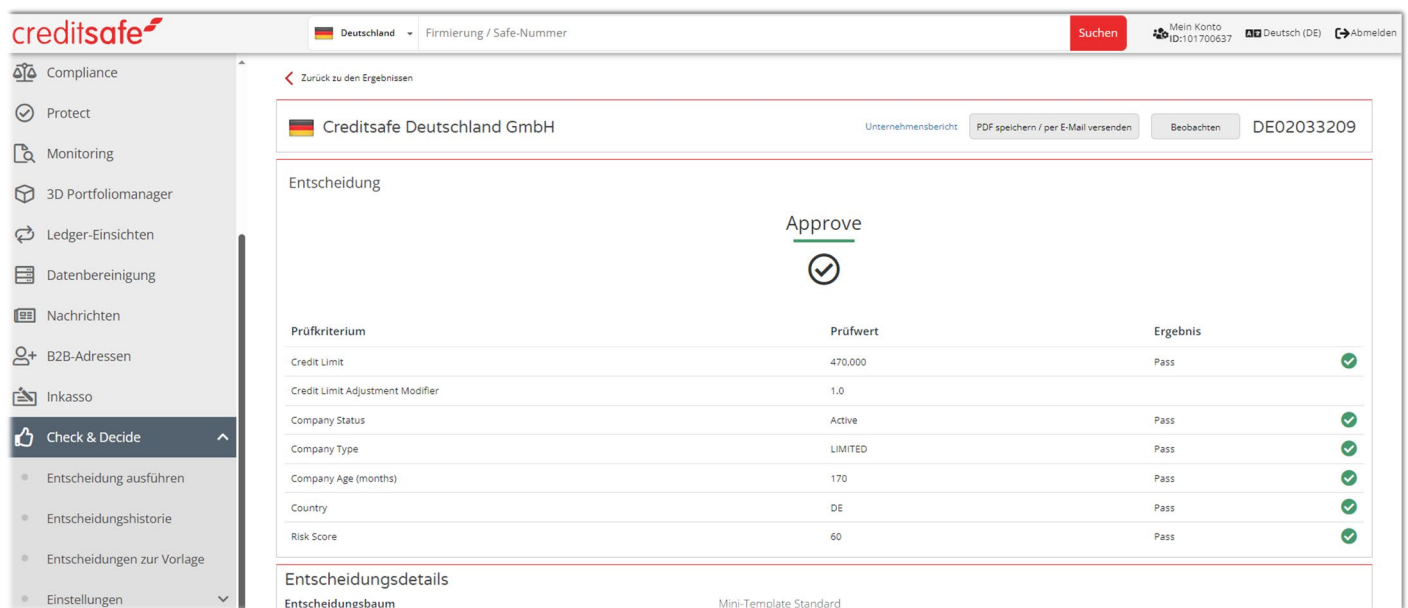
Wenn der Benutzer keine Ausführungsberechtigung für den Entscheidungsbaum hat, wird die Schaltfläche "Entscheidung erneut ausführen" als deaktiviert angezeigt.

Entscheidung			
		Entscheidung wiederholen	Entscheidungsreport anzeigen
Approve			
Prüfkriterium	Prüfwert	Ergebnis	
Credit Limit	470,000	Pass	✓
Credit Limit Adjustment Modifier	1.0		
Company Status	Active	Pass	✓
Company Type	LIMITED	Pass	✓
Company Age (months)	170	Pass	✓
Country	DE	Pass	✓
Risk Score	60	Pass	✓
Entscheidungsdetails			

## Entscheidungs-Report einsehen

Sobald der Benutzer den abwärts gerichteten Pfeil auswählt und der Entscheidungsdatensatz erweitert wird, muss der Benutzer die Schaltfläche "Entscheidungsbericht anzeigen" in der oberen rechten Ecke der Entscheidungsergebniskarte aufrufen.

Wenn Sie die Schaltfläche "Entscheidungsbericht anzeigen" auswählen, müssen Sie zur Seite "Einzelansicht der Entscheidung" (Bericht über die Entscheidungsdetails) navigieren. Auf dieser Seite werden alle wichtigen Informationen auf einer einzigen Seite angezeigt.



**Entscheidung**

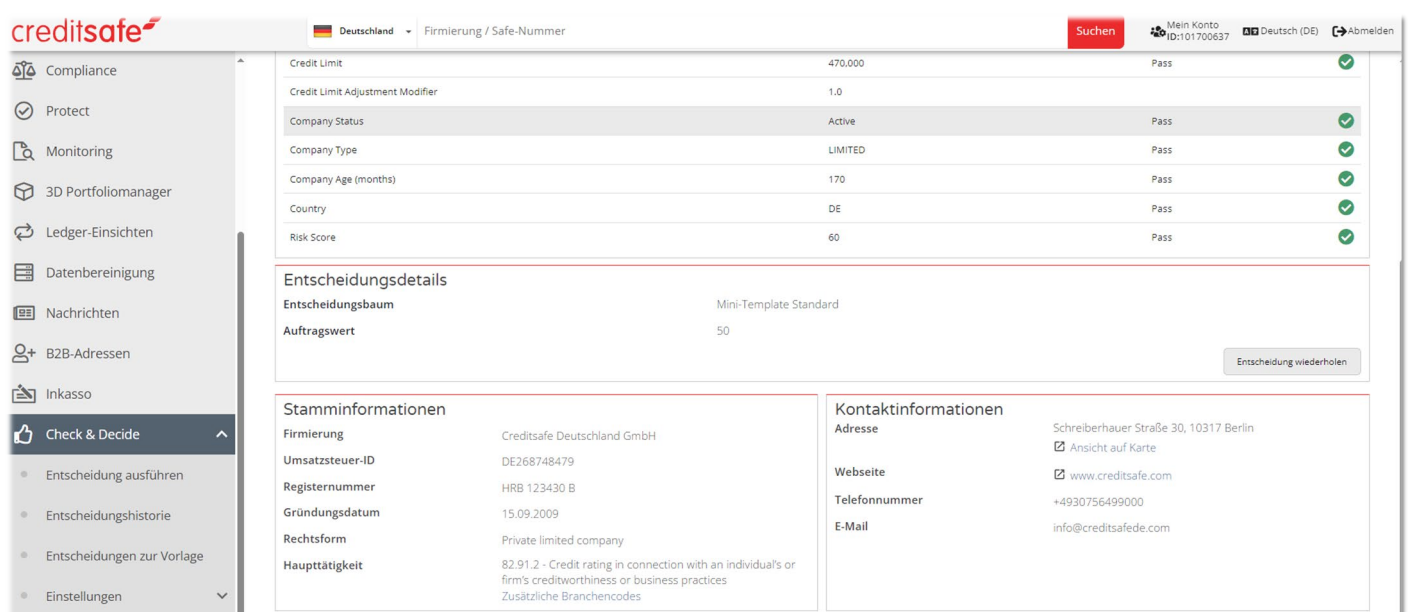
**Approve**

Prüfkriterium	Prüfwert	Ergebnis
Credit Limit	470.000	Pass
Credit Limit Adjustment Modifier	1.0	
Company Status	Active	Pass
Company Type	LIMITED	Pass
Company Age (months)	170	Pass
Country	DE	Pass
Risk Score	60	Pass

**Entscheidungsdetails**

Entscheidungsbaum Mini-Template Standard

Wenn Sie zur Seite "Einzelansicht der Entscheidung" navigieren, können Sie auch die Schaltfläche "Entscheidung wiederholen" auf der Karte "Entscheidungsdetails" wählen, um zur Seite "Entscheidung ausführen" zu gelangen.



**Entscheidungsdetails**

Entscheidungsbaum Mini-Template Standard

**Auftragswert** 50

**Entscheidung wiederholen**

**Stamminformationen**

Firmierung	Creditsafe Deutschland GmbH
Umsatzsteuer-ID	DE268748479
Registernummer	HRB 123430 B
Gründungsdatum	15.09.2009
Rechtsform	Private limited company
Haupttätigkeit	82.91.2 - Credit rating in connection with an individual's or firm's creditworthiness or business practices Zusätzliche Branchencodes

**Kontaktinformationen**

Adresse	Schreiberhauer Straße 30, 10317 Berlin Ansicht auf Karte
Webseite	www.creditsafe.com
Telefonnummer	+4930756499000
E-Mail	info@creditsafede.com

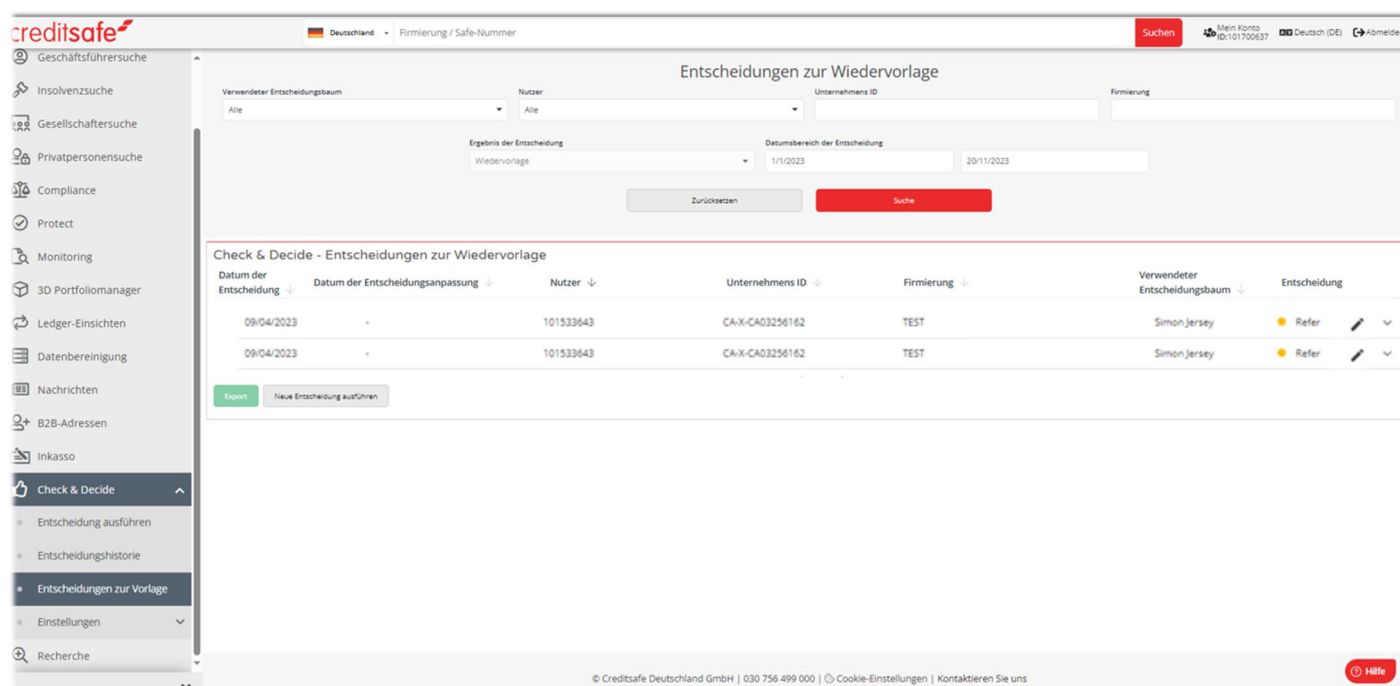


## Entscheidungen zu Vorlage

Wir haben eine neue Unterregisterkarte "Entscheidungen zur Vorlage" hinzugefügt, damit Sie schnell und einfach auf die Funktion "Entscheidungen zur Wiedervorlage" innerhalb von Check & Decide zugreifen können, ohne durch mehrere Seiten navigieren zu müssen.

### Landingpage

Wählen Sie das Untermenü "Entscheidungen zur Vorlage" im Hauptmenü "Check & Decide", um zur Landingpage "Entscheidungen zur Wiedervorlage" zu gelangen.



The screenshot shows the Creditsafe web application interface. On the left is a sidebar menu with various navigation options. The 'Check & Decide' section is expanded, showing sub-options like 'Entscheidung ausführen', 'Entscheidungshistorie', and 'Entscheidungen zur Vorlage'. The main area is titled 'Entscheidungen zur Wiedervorlage'. It features a search bar with filters for 'Verwendeter Entscheidungsbaum' (set to 'Alle'), 'Nutzer' (set to 'Alle'), 'Unternehmens ID', and 'Firmierung'. Below the search bar are buttons for 'Zurücksetzen' and 'Suche'. A table titled 'Check & Decide - Entscheidungen zur Wiedervorlage' displays the following data:

Datum der Entscheidung	Datum der Entscheidungsanpassung	Nutzer	Unternehmens ID	Firmierung	Verwendeter Entscheidungsbaum	Entscheidung
09/04/2023	-	101533643	CA-XI-CA03256162	TEST	Simon Jersey	Refer
09/04/2023	-	101533643	CA-XI-CA03256162	TEST	Simon Jersey	Refer

At the bottom of the table are buttons for 'Export' and 'Neue Entscheidung ausführen'. The footer contains copyright information for Creditsafe Deutschland GmbH and a 'Hilfe' button.

### Anzeige und Update der Entscheidungen zur Wiedervorlage

Der Benutzer kann die Ergebnisse einsehen, indem er zu den folgenden Seiten navigiert:

1. Seite "Entscheidungen zur Vorlage".

- Der Benutzer muss über Check & Decide zu "Entscheidungen zur Vorlage" navigieren.
- Das Dropdown-Menü für die Entscheidungsergebnisse kann nach Datum, User, Unternehmens-ID usw. gefiltert werden.

### Entscheidungen zur Wiedervorlage

Verwendeter Entscheidungsbaum  
Alle

Nutzer  
Alle

Unternehmens ID

Firmierung

Ergebnis der Entscheidung  
Wiedervorlage

Datumbereich der Entscheidung  
1/1/2023 20/11/2023

Zurücksetzen
Suche

#### Check & Decide - Entscheidungen zur Wiedervorlage

Datum der Entscheidung	Datum der Entscheidungsanpassung	Nutzer	Unternehmens ID	Firmierung	Verwendeter Entscheidungsbaum	Entscheidung	
09/13/2023	-	Soumendra Dalai (101554968)			IT Decision Tree	Refer	✎
09/07/2023	-	101533645			Simon Jersey	Refer	▼
09/07/2023	-	101533645			Simon Jersey	Refer	▼
09/07/2023	-	101533645			Simon Jersey	Refer	▼
09/07/2023	-	101533645			Simon Jersey	Refer	▼
09/07/2023	-	101533645			Simon Jersey	Refer	▼
09/07/2023	-	101533645			Simon Jersey	Refer	▼
09/07/2023	-	101533645			Simon Jersey	Refer	▼
09/07/2023	-	101533645			Simon Jersey	Refer	▼
07/07/2023	09/06/2023	101545726			BE Default Tree	Refer	✎

Export
Neue Entscheidung ausführen

Prev
1
2
3
4
5
Next

Help

- Sofern dem Benutzer die Berechtigung zur Aktualisierung der Entscheidung für den Entscheidungsbaum fehlt, wird ihm lediglich ein abwärts gerichteter Pfeil ohne ein Bearbeitungssymbol angezeigt.
- Der Benutzer kann über den Pfeil das Ergebnis einsehen.

#### Check & Decide - Entscheidungen zur Wiedervorlage

Datum der Entscheidung	Datum der Entscheidungsanpassung	Nutzer	Unternehmens ID	Firmierung	Verwendeter Entscheidungsbaum	Entscheidung	
09/13/2023	-	Soumendra Dalai (101554968)			IT Decision Tree	Refer	✎
09/07/2023	-	101533645			Simon Jersey	Refer	View Outcome
09/07/2023	-	101533645			Simon Jersey	Refer	▼
09/07/2023	-	101533645			Simon Jersey	Refer	▼
09/07/2023	-	101533645			Simon Jersey	Refer	▼
09/07/2023	-	101533645			Simon Jersey	Refer	▼
09/07/2023	-	101533645			Simon Jersey	Refer	▼
09/07/2023	-	101533645			Simon Jersey	Refer	▼
09/07/2023	-	101533645			Simon Jersey	Refer	▼
07/07/2023	09/06/2023	101545726			BE Default Tree	Refer	✎

Export
Neue Entscheidung ausführen

Prev
1
2
3
4
5
Next

Help

Ohne Berechtigung zur Bearbeitung des Entscheidungsbaums

- Der Benutzer sieht einen nach unten gerichteten Pfeil mit einem Bearbeitungssymbol für die Entscheidungen, für die er die erforderliche Berechtigungen zur Aktualisierung der Entscheidungsbäume hat.

#### Check & Decide - Entscheidungen zur Wiedervorlage

Datum der Entscheidung	Datum der Entscheidungsanpassung	Nutzer	Unternehmens ID	Firmierung	Verwendeter Entscheidungsbaum	Entscheidung	
09/13/2023	-	Sourendra Dalai (101554968)			IT Decision Tree	Refer	
09/07/2023	-	101533645			Simon Jersey	Refer	
09/07/2023	-	101533645			Simon Jersey	Refer	
09/07/2023	-	101533645			Simon Jersey	Refer	
09/07/2023	-	101533645			Simon Jersey	Refer	
09/07/2023	-	101533645			Simon Jersey	Refer	
09/07/2023	-	101533645			Simon Jersey	Refer	
09/07/2023	-	101533645			Simon Jersey	Refer	
09/07/2023	-	101533645			Simon Jersey	Refer	
07/07/2023	09/06/2023	101545726			BE Default Tree	Refer	

Export Neue Entscheidung ausführen

Prev 1 2 3 4 5 Next

Help

Mit entsprechender Berechtigung zur Bearbeitung des Entscheidungsbaums

## 1. Seite 'Entscheidungshistorie'

- Der Benutzer muss über Check & Decide zu „Entscheidungshistorie“ navigieren.

creditsafe Deutschland Firmierung / Safe-Nummer

Suchen Mein Konto (01700637) Deutsch (DE) Abmelden

Check And Decide

Verwendeter Entscheidungsbaum: Alle Nutzer: Alle Unternehmens ID: Firmierung:

Ergebnis der Entscheidung: Alle Datum: 1/1/2023 20/11/2023

Zurücksetzen Suche

Check & Decide - Verlauf

Datum der Entscheidung	Datum der Entscheidungsanpassung	Nutzer	Unternehmens ID	Firmierung	Verwendeter Entscheidungsbaum	Entscheidung
20.11.2023	-		DE-0-DE02033209	Creditsafe Deutschland GmbH	Mini-Template Standard	Approve
20.11.2023	-		DE-0-DE02033209	Creditsafe Deutschland GmbH	Mini-Template Standard	Approve
20.11.2023	-		DE-0-DE02033209	Creditsafe Deutschland GmbH	Mini-Template Standard	Approve
20.11.2023	-		DE-0-DE02033209	Creditsafe Deutschland GmbH	Mini-Template Standard	Approve
20.11.2023	-		DE-0-DE02033209	Creditsafe Deutschland GmbH	Mini-Template Standard	Approve
20.11.2023	-		DE-0-DE02033209	Creditsafe Deutschland GmbH	Mini-Template Standard	Approve
20.11.2023	-		DE-0-DE02033209	Creditsafe Deutschland GmbH	Mini-Template Standard	Approve
20.11.2023	-		DE-0-DE02033209	Creditsafe Deutschland GmbH	Mini-Template Standard	Approve
20.11.2023	-		DE-0-DE02033209	Creditsafe Deutschland GmbH	Mini-Template Standard	Approve

Export Neue Entscheidung ausführen

Zurück 1 2 3 Nächster

© Creditsafe Deutschland GmbH | 030 756 499 000 | Cookie-Einstellungen | Kontaktieren Sie uns

Help

- Der Benutzer kann "Wiedervorlage" aus dem Dropdown-Menü "Ergebnis der Entscheidung" auswählen.
- Die Ergebnisse im Abschnitt "Check & Decide - Entscheidungshistorie" werden daraufhin nach den Ergebnissen mit "Wiedervorlage" (bzw. Refer) gefiltert.

creditsafe Deutschland - Firmierung / Safe-Nummer Suchen Mein Konto ID:101700637 Deutsch (DE) Abmelden

Verwendeter Entscheidungsbaum: Alle Nutzer: Alle Unternehmens ID: Firmierung:

Ergebnis der Entscheidung: Wiedervorlage (Dropdown menu: Alle, Angenommen, Wiedervorlage, Abgelehnt, Manuell Genehmigt, Manuell Abgelehnt)

Datum der Entscheidung: 1/1/2023 - 20/11/2023 Suche

**Check & Decide - Verlauf**

Datum der Entscheidung	Datum der Entscheidungsanpassung	Nutzer	Unternehmens ID	Firmierung	Verwendeter Entscheidungsbaum	Entscheidung
20.11.2023	-	[Redacted]	DE-0-DE02033209	Creditsafe Deutschland GmbH	Mini-Template Standard	Approve
20.11.2023	-	[Redacted]	DE-0-DE02033209	Creditsafe Deutschland GmbH	Mini-Template Standard	Approve
20.11.2023	-	[Redacted]	DE-0-DE02033209	Creditsafe Deutschland GmbH	Mini-Template Standard	Approve
20.11.2023	-	[Redacted]	DE-0-DE02033209	Creditsafe Deutschland GmbH	Mini-Template Standard	Approve
20.11.2023	-	[Redacted]	DE-0-DE02033209	Creditsafe Deutschland GmbH	Mini-Template Standard	Approve
20.11.2023	-	[Redacted]	DE-0-DE02033209	Creditsafe Deutschland GmbH	Mini-Template Standard	Approve
20.11.2023	-	[Redacted]	DE-0-DE02033209	Creditsafe Deutschland GmbH	Mini-Template Standard	Approve
20.11.2023	-	[Redacted]	DE-0-DE02033209	Creditsafe Deutschland GmbH	Mini-Template Standard	Approve
20.11.2023	-	[Redacted]	DE-0-DE02033209	Creditsafe Deutschland GmbH	Mini-Template Standard	Approve
20.11.2023	-	[Redacted]	DE-0-DE02033209	Creditsafe Deutschland GmbH	Mini-Template Standard	Approve

Export Neue Entscheidung ausführen Zurück 1 2 3 Nächster

Check And Decide

Verwendeter Entscheidungsbaum: Alle Nutzer: Alle Unternehmens ID: Firmierung:

Ergebnis der Entscheidung: Wiedervorlage (Dropdown menu: Wiedervorlage)

Datum der Entscheidung: 1/1/2023 - 20/11/2023 Zurücksetzen Suche

**Check & Decide - Verlauf**

Datum der Entscheidung	Datum der Entscheidungsanpassung	Nutzer	Unternehmens ID	Firmierung	Verwendeter Entscheidungsbaum	Entscheidung
20.11.2023	-	[Redacted]	DE-0-DE02033209	Creditsafe Deutschland GmbH	Mini-Template Standard	Refer
20.11.2023	-	[Redacted]	DE-0-DE02033209	Creditsafe Deutschland GmbH	Mini-Template Standard	Refer
20.11.2023	-	[Redacted]	DE-0-DE02033209	Creditsafe Deutschland GmbH	Mini-Template Standard	Refer
20.11.2023	-	[Redacted]	DE-0-DE02033209	Creditsafe Deutschland GmbH	Mini-Template Standard	Refer
20.11.2023	-	[Redacted]	DE-0-DE02033209	Creditsafe Deutschland GmbH	Mini-Template Standard	Refer
20.11.2023	-	[Redacted]	DE-0-DE02033209	Creditsafe Deutschland GmbH	Mini-Template Standard	Refer
20.11.2023	-	[Redacted]	DE-0-DE02033209	Creditsafe Deutschland GmbH	Mini-Template Standard	Refer
20.11.2023	-	[Redacted]	DE-0-DE02033209	Creditsafe Deutschland GmbH	Mini-Template Standard	Refer
20.11.2023	-	[Redacted]	DE-0-DE02033209	Creditsafe Deutschland GmbH	Mini-Template Standard	Refer
20.11.2023	-	[Redacted]	DE-0-DE02033209	Creditsafe Deutschland GmbH	Mini-Template Standard	Refer

Export Neue Entscheidung ausführen Zurück 1 2 3 Nächster

- Der Benutzer sieht einen abwärts gerichteten Pfeil ohne ein Bearbeitungssymbol für die verwiesenen Ergebnisse, wenn er nicht über die erforderliche Berechtigung zur Aktualisierung der Entscheidung für den Entscheidungsbaum verfügt. Wenn der Benutzer mit dem Mauszeiger über den Chevron fährt, erscheint ein Tooltip mit der Aufschrift "Ergebnis anzeigen".

Check & Decide - Verlauf

Datum der Entscheidung ↓	Datum der Entscheidungsanpassung ↓	Nutzer ↓	Unternehmens ID ↓	Firmierung ↓	Verwendeter Entscheidungsbaum ↓	Entscheidung
20.11.2023	-	[Redacted]	DE-Q-DE02033209	Creditsafe Deutschland GmbH	Mini-Template Standard	Refer
20.11.2023	-	[Redacted]	DE-Q-DE02033209	Creditsafe Deutschland GmbH	Mini-Template Standard	Refer
20.11.2023	-	[Redacted]	DE-Q-DE02033209	Creditsafe Deutschland GmbH	Mini-Template Standard	Refer
20.11.2023	-	[Redacted]	DE-Q-DE02033209	Creditsafe Deutschland GmbH	Mini-Template Standard	Refer
20.11.2023	-	[Redacted]	DE-Q-DE02033209	Creditsafe Deutschland GmbH	Mini-Template Standard	Refer
20.11.2023	-	[Redacted]	DE-Q-DE02033209	Creditsafe Deutschland GmbH	Mini-Template Standard	Refer
20.11.2023	-	[Redacted]	DE-Q-DE02033209	Creditsafe Deutschland GmbH	Mini-Template Standard	Refer
20.11.2023	-	[Redacted]	DE-Q-DE02033209	Creditsafe Deutschland GmbH	Mini-Template Standard	Refer
20.11.2023	-	[Redacted]	DE-Q-DE02033209	Creditsafe Deutschland GmbH	Mini-Template Standard	Refer
20.11.2023	-	[Redacted]	DE-Q-DE02033209	Creditsafe Deutschland GmbH	Mini-Template Standard	Refer

Export Neue Entscheidung ausführen

Zurück 1 2 3 Nächster

- Der Benutzer sieht einen nach unten zeigenden Pfeil mit einem Bearbeitungssymbol für die verwiesenen Ergebnisse, für die er die erforderliche Genehmigung zur Aktualisierung der Entscheidung für den Entscheidungsbaum hat. Wenn der Benutzer den Mauszeiger über das Chevron-/Bearbeitungssymbol bewegt, wird eine QuickInfo mit dem Hinweis "Anzeigen und aktualisieren" angezeigt.

Check & Decide - Verlauf

Datum der Entscheidung ↓	Datum der Entscheidungsanpassung ↓	Nutzer ↓	Unternehmens ID ↓	Firmierung ↓	Verwendeter Entscheidungsbaum ↓	Entscheidung
20.11.2023	-	[Redacted]	DE-Q-DE02033209	Creditsafe Deutschland GmbH	Mini-Template Standard	Refer
20.11.2023	-	[Redacted]	DE-Q-DE02033209	Creditsafe Deutschland GmbH	Mini-Template Standard	Refer
20.11.2023	-	[Redacted]	DE-Q-DE02033209	Creditsafe Deutschland GmbH	Mini-Template Standard	Refer
20.11.2023	-	[Redacted]	DE-Q-DE02033209	Creditsafe Deutschland GmbH	Mini-Template Standard	Refer
20.11.2023	-	[Redacted]	DE-Q-DE02033209	Creditsafe Deutschland GmbH	Mini-Template Standard	Refer
20.11.2023	-	[Redacted]	DE-Q-DE02033209	Creditsafe Deutschland GmbH	Mini-Template Standard	Refer
20.11.2023	-	[Redacted]	DE-Q-DE02033209	Creditsafe Deutschland GmbH	Mini-Template Standard	Refer
20.11.2023	-	[Redacted]	DE-Q-DE02033209	Creditsafe Deutschland GmbH	Mini-Template Standard	Refer
20.11.2023	-	[Redacted]	DE-Q-DE02033209	Creditsafe Deutschland GmbH	Mini-Template Standard	Refer
20.11.2023	-	[Redacted]	DE-Q-DE02033209	Creditsafe Deutschland GmbH	Mini-Template Standard	Refer

Export Neue Entscheidung ausführen

Zurück 1 2 3 Nächster

## Manuelle Genehmigungen, um das Ergebnis der Entscheidung zur Wiedervorlage zu ändern

Die manuelle Genehmigungsfunktion ermöglicht es einem autorisierten Benutzer, die Ergebnisse einer Entscheidung zu ändern, die sich im Status "Refer" (z. Dt. verweisen) befindet. Dieser Status wird als Entscheidungsstatus 2 bezeichnet.

Die manuelle Genehmigungsfunktion ermöglicht es Website- oder Connect-API-Benutzern, den Status einer Entscheidung von "Refer" zu "Approve" (Annehmen) oder "Reject" (Ablehnen) zu ändern (das entsprechende Ergebnis hängt von den Anforderungen des jeweiligen Entscheidungsbaums ab).

Wenn ein Benutzer das Entscheidungsergebnis ändert, hat er die Möglichkeit, seine Änderungen im Notiz-Feld zu erläutern. Dies ist vor allem zur späteren Nachverfolgung des Prüfpfades wichtig.

## Wer kann manuelle Änderungen durchführen?

Alle Benutzer, die Berechtigungen zur Nutzung des betreffenden Baums haben, mit Ausnahme von Benutzern mit der 'Basis-Berechtigung', können Entscheidungen des Status 2 manuell anpassen.

„Senior“-Benutzer können die Entscheidungsergebnisse für alle Entscheidungen ändern, die von ihren "Benutzern" (in ihrem eigenen Unternehmen) in ihren Entscheidungsbäumen getroffen wurden.

„Admin“-Benutzer können die Entscheidungsergebnisse für alle Benutzer (unabhängig vom Unternehmen) für den jeweiligen Entscheidungsbaum ändern (derzeit ist dies auf Creditsafe-Mitarbeiter zu Supportzwecken beschränkt).

## Wie kann man eine Entscheidung rückgängig machen?

Wie Sie auf dem Bild unten sehen können, können Sie, wenn Sie die richtigen Berechtigungen haben und eine Entscheidung mit Status 2 auftaucht, "Entscheidung manuell genehmigen" oder "Entscheidung manuell ablehnen" und mit der Funktion "Notiz hinzufügen" Notizen hinterlassen:

The screenshot shows the Creditsafe web interface. On the left is a sidebar with navigation options like 'Gesellschaftersuche', 'Privatpersonensuche', 'Compliance', 'Protect', 'Monitoring', '3D Portfoliomanager', 'Ledger-Einsichten', 'Datenbereinigung', 'Nachrichten', 'B2B-Adressen', 'Inkasso', 'Check & Decide', 'Entscheidung ausführen', 'Entscheidungshistorie', 'Entscheidungen zur Vorlage', 'Einstellungen', and 'Recherche'. The main area is titled 'Entscheidung' and shows a 'Refer' status with a warning icon and the message 'This decision cannot be approved and requires review'. Below this is a table with criteria and their results.

Prüfkriterium	Prüfwert	Ergebnis
Credit Limit	10,000	Pass
Credit Limit Adjustment Modifier	1.0	Pass
Company Status	Active	Pass
Company Type	LIMITED	Pass
Company Age (months)	21	Refer
Country	DE	Pass

Below the table, there is a text input field 'Fügen Sie hier eine Entscheidungsnotiz hinzu' and three buttons: 'Entscheidung genehmigen' (green), 'Notiz hinzufügen' (grey), and 'Entscheidung ablehnen' (red). At the bottom, there is a section 'Entscheidungsdetails' showing 'Entscheidungsbaum: TEST DE 2' and 'Auftragswert: 50'. The footer includes 'Export', 'Neue Entscheidung ausführen', and 'Hilfe' buttons.

Unterseite "Entscheidungen zur Vorlage"

**Check & Decide - Verlauf**

Datum der Entscheidung: 20.11.2023 | Datum der Entscheidungsanpassung: | Nutzer: | Unternehmens ID: | Firmierung: | Verwendeter Entscheidungsbaum: TEST DE 2 | Entscheidung: Refer

**Entscheidung**

**Refer**

This decision cannot be approved and requires review

Prüfkriterium	Prüfwert	Ergebnis
Credit Limit	10,000	Pass
Credit Limit Adjustment Modifier	1.0	Pass
Company Status	Active	Pass
Company Type	LIMITED	Pass
Company Age (months)	21	Refer
Country	DE	Pass

Fügen Sie hier eine Entscheidungsnotiz hinzu

Entscheidung genehmigen | Notiz hinzufügen | Entscheidung ablehnen

Unterseite "Entscheidungshistorie"

## Notizen hinzufügen

Ein Benutzer kann so viele Notizen hinzufügen, wie er möchte, bevor er das Ergebnis ändert:

**Entscheidung**

**Refer**

This decision cannot be approved and requires review

Prüfkriterium	Prüfwert	Ergebnis
Credit Limit	10,000	Pass
Credit Limit Adjustment Modifier	1.0	Pass
Company Status	Active	Pass
Company Type	LIMITED	Pass
Company Age (months)	21	Refer
Country	DE	Pass

Fügen Sie hier eine Entscheidungsnotiz hinzu

Entscheidung genehmigen | Notiz hinzufügen | Entscheidung ablehnen

**Entscheidungsdetails**

Entscheidungsbaum: TEST DE 2  
Auftragswert: 50

1. Geben Sie den Text in das Feld ein.



Inkasso

Check & Decide

- Entscheidung ausführen
- Entscheidungshistorie
- Entscheidungen zur Vorlage
- Einstellungen

Country

DE

Test Test

Entscheidung genehmigen

Notiz hinzufügen

Entscheidung ablehnen

Entscheidungsdetails

Entscheidungsbaum

TEST DE 2

Auftragswert

50

2. Klicken Sie auf "Notiz hinzufügen".

Dadurch wird die Notiz gespeichert und eine Tabelle "Entscheidungsaktualisierungen" mit allen Notizen und anderen Details zu der betreffenden Entscheidung angezeigt:

Entscheidungsaktualisierungen

Datum der Entscheidung	Ursprüngliche Entscheidung	Entscheidungsträger	Geändertes Datum	Aktualisierte Entscheidung	Aktualisiert von	Anmerkungen
20.11.2023	Refer		21.11.2023	-		Test Test Notiz

Fügen Sie hier eine Entscheidungsnotiz hinzu

Entscheidung genehmigen

Notiz hinzufügen

Entscheidung ablehnen

Notizen erfolgreich hinzugefügt

Wenn das Notizfeld leer ist, funktioniert die Schaltfläche „Notiz hinzufügen“ nicht.

Entscheidungsaktualisierungen

Datum der Entscheidung	Ursprüngliche Entscheidung	Entscheidungsträger	Geändertes Datum	Aktualisierte Entscheidung	Aktualisiert von	Anmerkungen
20.11.2023	Refer		21.11.2023	-		Test Test Notiz

Fügen Sie hier eine Entscheidungsnotiz hinzu

Entscheidung genehmigen

Notiz hinzufügen

Entscheidung ablehnen

Bitte geben Sie Text zum Hinzufügen an

Sie können das Hinzufügen einer Notiz so oft wie nötig wiederholen, um Informationen zu übermitteln und Arbeitsabläufe oder Audit-Informationen zu dokumentieren.

Entscheidungsaktualisierungen

Datum der Entscheidung	Ursprüngliche Entscheidung	Entscheidungsträger	Geändertes Datum	Aktualisierte Entscheidung	Aktualisiert von	Anmerkungen
20.11.2023	Refer		21.11.2023	-		Test Test Notiz 2
20.11.2023	Refer		21.11.2023	-		Test Test Notiz

Fügen Sie hier eine Entscheidungsnotiz hinzu

Entscheidung genehmigen

Notiz hinzufügen

Entscheidung ablehnen

Notizen erfolgreich hinzugefügt



## Ergebnis einer Entscheidung ändern

Die Benutzer können das Ergebnis der Entscheidung genehmigen oder ablehnen. In diesem Beispiel haben wir die Optionen "Entscheidung genehmigen" und "Entscheidung ablehnen":

creditsafe Deutschland Firmierung / Safe-Nummer Suchen Mein Konto ID:101700637 Deutsch (DE) Abmelden

Gesellschaftersuche Privatpersonensuche Compliance Protect Monitoring 3D Portfoliomanager Ledger-Einsichten Datenbereinigung Nachrichten B2B-Adressen Inkasso Check & Decide

Autragswert 50 Entscheidung anfordern

Entscheidung

Refer

This decision cannot be approved and requires review

Prüfkriterium	Prüfwert	Ergebnis
Credit Limit	10,000	Pass
Credit Limit Adjustment Modifier	1.0	
Company Status	Active	Pass
Company Type	LIMITED	Pass
Company Age (months)	21	Refer
Country	DE	Pass

Fügen Sie hier eine Entscheidungsnotiz hinzu

Entscheidung genehmigen Notiz hinzufügen Entscheidung ablehnen

Neue Entscheidung ausführen PDF speichern / per E-Mail versenden

1. Fügen Sie eine Notiz über die Entscheidung hinzu (dies ist nicht verpflichtend)
2. Wählen Sie „Entscheidung genehmigen“ oder
3. Wählen Sie „Entscheidung ablehnen“

Entscheidungsaktualisierungen						
Datum der Entscheidung	Ursprüngliche Entscheidung	Entscheidungsträger	Geändertes Datum	Aktualisierte Entscheidung	Aktualisiert von	Anmerkungen
21.11.2023	Refer		21.11.2023	Manually Approved		-
21.11.2023	Refer		21.11.2023	-		Test Notiz 2
21.11.2023	Refer		21.11.2023	-		Test Notiz

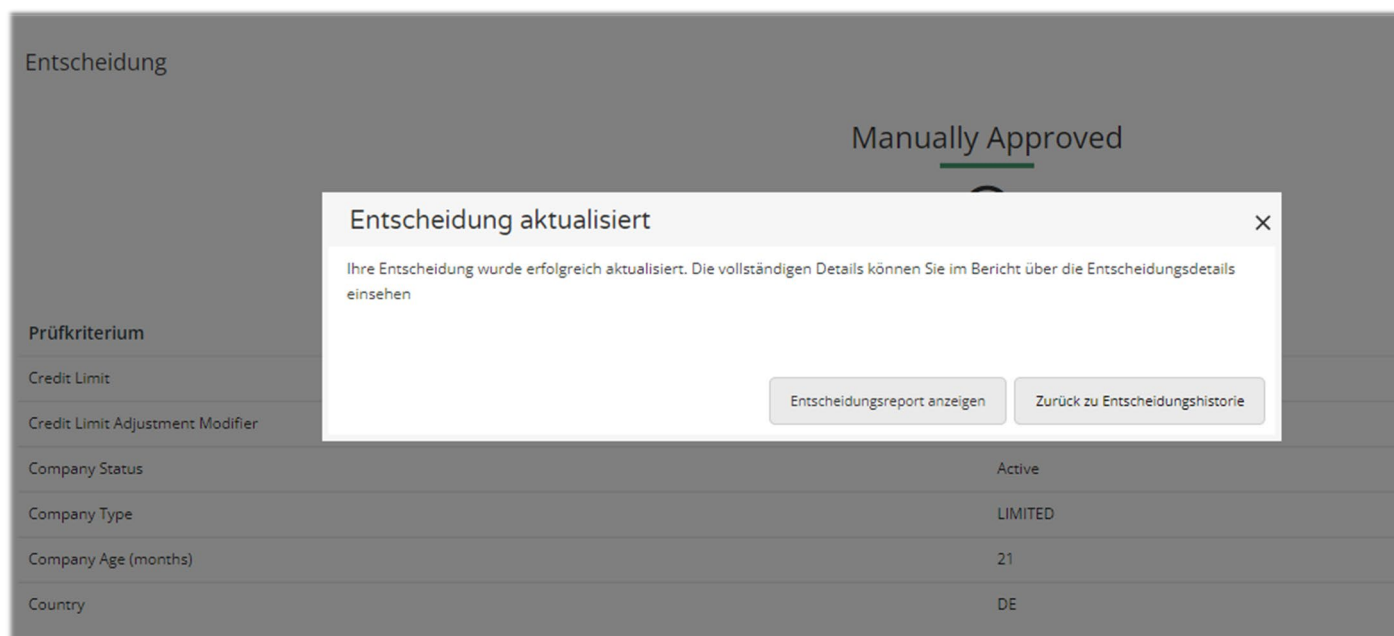
## Neues Pop-up-Fenster zur Erfolgsbestätigung

Wenn Sie das Ergebnis einer Entscheidung in "Manuell genehmigt" oder "Manuell abgelehnt" ändern, öffnet sich ein Pop-up-Fenster "Entscheidung aktualisiert". Das Pop-up-Fenster leitet Sie zu einer Seite weiter, auf der Sie die vollständigen Details der zuletzt aktualisierten Entscheidung einsehen können. Außerdem können Sie zurück zur Ausgangsseite navigieren, um andere Entscheidungen zu bearbeiten.

Ziel dieser Änderung ist es, die Benutzeroberfläche intuitiver zu gestalten und zu verhindern, dass die Benutzer den Überblick über die Entscheidung verlieren, die sie getroffen haben.

Im Pop-up-Fenster "Entscheidung aktualisiert" sehen Sie die folgenden zwei Handlungsaufforderungen, wenn Sie unter den Reitern "Entscheidungshistorie" bzw. „Entscheidungen zu Vorlage“ Entscheidungen aktualisieren:

1. "Entscheidungsreport anzeigen"
2. "Zurück zu Überweisungsentscheidungen"



*Entscheidung aktualisieren auf der Unterseite „Entscheidungshistorie“*

Wenn Sie die Schaltfläche "Entscheidungsreport anzeigen" auswählen, werden Sie zur Einzelansicht der Entscheidung (Bericht über die Entscheidungsdetails) weitergeleitet, um die vollständigen Entscheidungsdetails einzusehen.

Durch Auswahl der Schaltfläche "Zurück zu Entscheidungshistorie" bzw. „Zurück zu Wiedervorlagen“ werden Sie zur Standard-Listenansicht weitergeleitet.

**Hinweis:** Der Datensatz der Entscheidung zur Wiedervorlage muss mit der neuesten Entscheidung aktualisiert werden und in der Liste der Entscheidungshistorie verfügbar sein.

Durch diese Aktionen wird die Notiz zur Entscheidung (wie oben) gespeichert und das Ergebnis der Entscheidung entsprechend der getroffenen Wahl geändert.

Entscheidung

Manually Approved



Prüfkriterium	Prüfwert	Ergebnis	
Credit Limit	10,000	Pass	✓
Credit Limit Adjustment Modifier	1.0		
Company Status	Active	Pass	✓
Company Type	LIMITED	Pass	✓
Company Age (months)	21	Refer	!
Country	DE	Pass	✓

Entscheidungsaktualisierungen

Datum der Entscheidung	Ursprüngliche Entscheidung	Entscheidungsträger	Geändertes Datum	Aktualisierte Entscheidung	Aktualisiert von	Anmerkungen
21.11.2023	! Refer		21.11.2023	✓ Manually Approved		-

Neue Entscheidung ausführen

PDF speichern / per E-Mail versenden

Entscheidung zur Wiedervorlage wurde genehmigt.

Entscheidung

Manually Rejected



Prüfkriterium	Prüfwert	Ergebnis	
Credit Limit	10,000	Pass	✓
Credit Limit Adjustment Modifier	1.0		
Company Status	Active	Pass	✓
Company Type	LIMITED	Pass	✓
Company Age (months)	21	Refer	!
Country	DE	Pass	✓

Entscheidungsaktualisierungen

Datum der Entscheidung	Ursprüngliche Entscheidung	Entscheidungsträger	Geändertes Datum	Aktualisierte Entscheidung	Aktualisiert von	Anmerkungen
21.11.2023	! Refer		21.11.2023	✗ Manually Rejected		-

Neue Entscheidung ausführen

PDF speichern / per E-Mail versenden

Entscheidung zur Wiedervorlage wurde abgelehnt.

Nachdem der Status einer Entscheidung geändert wurde, wird die Funktion zum Ändern einer Entscheidung vom Bildschirm entfernt.

**Check & Decide - Verlauf**

Datum der Entscheidung: 21.11.2023, Datum der Entscheidungsanpassung: 21.11.2023, Nutzer: [Redacted], Unternehmens ID: [Redacted], Firmierung: [Redacted], Verwendeter Entscheidungsbaum: TEST DE 2, Entscheidung: Manually Rejected

**Entscheidung**

Manually Rejected

Prüfkriterium	Prüfwert	Ergebnis
Credit Limit	10,000	Pass
Credit Limit Adjustment Modifier	1.0	Pass
Company Status	Active	Pass
Company Type	LIMITED	Pass
Company Age (months)	21	Refer
Country	DE	Pass

**Entscheidungsaktualisierungen**

Datum der Entscheidung	Ursprüngliche Entscheidung	Entscheidungsträger	Geändertes Datum	Aktualisierte Entscheidung	Aktualisiert von	Anmerkungen
21.11.2023	Refer	[Redacted]	21.11.2023	Manually Rejected	[Redacted]	-

**Entscheidungsbaum**

TEST DE 2

Hilfe

Im Abschnitt "Entscheidungsaktualisierungen" werden Ihnen folgende Informationen angezeigt:

1. „Datum der Entscheidung“: Datum, an dem die ursprüngliche Entscheidung getroffen wurde.
2. „Ursprüngliche Entscheidung“: Die ursprüngliche Entscheidung wird standardmäßig als „Refer“ abgebildet.
3. „Entscheidungsträger“: Benutzer [Kontaktname (Benutzer-ID)], der die Entscheidung getroffen hat.
4. „Geändertes Datum“: Datum, an dem entweder eine Notiz hinzugefügt wurde und/oder eine manuelle Entscheidung getroffen wurde.
5. „Aktualisierte Entscheidung“: Die Entscheidung wurde entweder zu "Manuell genehmigt" oder "Manuell abgelehnt" aktualisiert.
6. „Aktualisiert von“: Benutzer [Kontaktname (Benutzer-ID)], der eine Notiz hinzugefügt und/oder die Entscheidung manuell aktualisiert hat.
7. „Anmerkungen“: Erfasst die Notizen, die der Benutzer bei der Überprüfung der Entscheidung oder bei der Aktualisierung ergänzt hat.

**Hinweis:** Die Datensätze der Entscheidungsaktualisierungen sind in absteigender Reihenfolge nach ihrem Änderungsdatum sortiert werden. Die jüngste Aktualisierung der betreffenden Entscheidung wird oben in der Tabelle angezeigt.

Bearbeiten einer Entscheidung im Reiter „Entscheidungshistorie“

Benutzer mit der entsprechenden Berechtigung können Details einer „Refer“-Entscheidung einsehen und bearbeiten:

- 1. Öffnen Sie die Details der Entscheidung, indem Sie auf den Bleistift oder den nach unten gerichteten Pfeil klicken.
- 2. Geben Sie eine Notiz ein.
- 3. Speichern Sie die Notiz.
- 4. Genehmigen Sie die Entscheidung oder
- 5. lehnen Sie die Entscheidung ab

Check And Decide

Verwendeter Entscheidungsbaum

Nutzer

Unternehmens ID

Firmierung

Ergebnis der Entscheidung

Datumsbereich der Entscheidung

Zurücksetzen

Suche

Check & Decide - Verlauf

Datum der Entscheidung	Datum der Entscheidungsanpassung	Nutzer	Unternehmens ID	Firmierung	Verwendeter Entscheidungsbaum	Entscheidung
21.11.2023	-				TEST DE 2	Refer
21.11.2023	-				TEST DE 2	Refer
21.11.2023	-				TEST DE 2	Refer
21.11.2023	-				TEST DE 2	Refer
21.11.2023	-				TEST DE 2	Refer
21.11.2023	-				TEST DE 2	Refer
21.11.2023	-				TEST DE 2	Refer
21.11.2023	-				TEST DE 2	Refer
21.11.2023	-				TEST DE 2	Refer
21.11.2023	-				TEST DE 2	Refer

Export

Neue Entscheidung ausführen

Zurück

1

2

3

4

6

Nächster

Hilfe

Wenn Sie Änderungen vornehmen, wird der Status der Entscheidung angepasst und in der Übersichtstabelle angezeigt:

Entscheidungsaktualisierungen						
Datum der Entscheidung	Ursprüngliche Entscheidung	Entscheidungsträger	Geändertes Datum	Aktualisierte Entscheidung	Aktualisiert von	Anmerkungen
21.11.2023	Refer		21.11.2023	Manually Approved		-
21.11.2023	Refer		21.11.2023	-		Test Notiz 2
21.11.2023	Refer		21.11.2023	-		Test Notiz

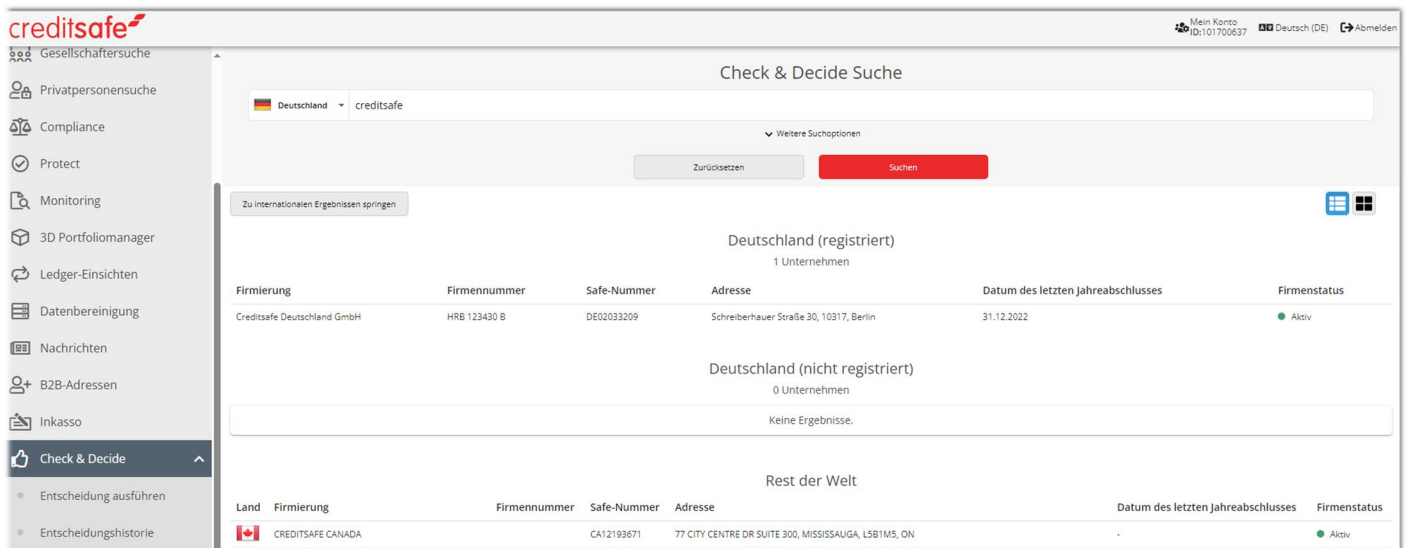
## Unternehmensbericht einsehen

Auf der Seite "Entscheidungsdetails" und der Seite "Einzelentscheidung" gibt es einen Hyperlink "Unternehmensbericht anzeigen", über den die Benutzer zum Unternehmensbericht weitergeleitet werden.

Wenn der Unternehmensbericht oder die SAFE-Nummer nicht verfügbar ist, können die Benutzer nicht auf die Seite zugreifen.

## Unternehmensbericht im Reiter "Entscheidung ausführen"

1. Suche nach einem Unternehmen



The screenshot shows the 'Check & Decide Suche' interface. The search results are categorized into three sections: 'Deutschland (registriert)' with 1 company, 'Deutschland (nicht registriert)' with 0 companies, and 'Rest der Welt' with 1 company. The first company listed is 'Creditsafe Deutschland GmbH'.

Firmierung	Firmennummer	Safe-Nummer	Adresse	Datum des letzten Jahresabschlusses	Firmenstatus
Creditsafe Deutschland GmbH	HRB 123430 B	DE02033209	Schreiberhauer Straße 30, 10317, Berlin	31.12.2022	Aktiv

Land	Firmierung	Firmennummer	Safe-Nummer	Adresse	Datum des letzten Jahresabschlusses	Firmenstatus
Canada	CREDITSAFE CANADA	CA12193671		77 CITY CENTRE DR SUITE 300, MISSISSAUGA, L5B1M5, ON	-	Aktiv

2. Nach Auswahl des Firmennamens wird der Benutzer auf die Seite "Entscheidung ausführen" weitergeleitet.

The screenshot shows the Creditsafe website interface. The left sidebar contains navigation links: **Gesellschaftersuche**, **Privatpersonensuche**, **Compliance**, **Protect**, **Monitoring**, **3D Portfoliomanager**, **Ledger-Einsichten**, **Datenbereinigung**, **Nachrichten**, **B2B-Adressen**, **Inkasso**, **Check & Decide** (highlighted), and **Recherche**. The main content area is titled 'Entscheidung ausführen' and includes a dropdown menu 'Wählen Sie bitte einen Entscheidungsbaum' with a 'Wählen...' button. The top navigation bar shows 'Deutschland', 'Firmierung / Safe-Nummer', a search button 'Suchen', and user account information 'Mein Konto ID:101700637' and 'Deutsch (DE)'. The footer contains '© Creditsafe Deutschland GmbH | 030 756 499 000 | Cookie-Einstellungen | Kontaktieren Sie uns' and a 'Hilfe' button.

3. Auf der Seite "Entscheidung ausführen" können Sie über den Link "Unternehmensbericht anzeigen" zum Unternehmensbericht navigieren.

The screenshot shows the Creditsafe website interface for the company 'Muster GmbH'. The left sidebar is identical to the previous screenshot. The main content area displays the company profile for 'Muster GmbH' (DE00000000, HRB XXXXXX B). It includes a summary table with the following data:

Bonitätsindex	Score	Int. Bewertung	PD	Kreditlimit	DBT	Status	Compliance Alerts	DBT Trend	Anfragetrend
3,0	60	C	0,63 %	470 K€	N/A	aktiv	Keine Alerts		

Below the summary table, there is a section 'Zusammenfassung' with a table of financial data:

Umsatz	Mitarbeiter
2022: 16.656.716 €	2022: 79
2021: 14.255.724 €	2021: 79
2020: 13.994.685 €	2020: 85

The top navigation bar shows 'Deutschland', 'Firmierung / Safe-Nummer', a search button 'Suchen', and user account information 'Mein Konto ID:101700637' and 'Deutsch (DE)'. The footer contains '© Creditsafe Deutschland GmbH | 030 756 499 000 | Cookie-Einstellungen | Kontaktieren Sie uns' and a 'Hilfe' button.

4. Über die Schaltfläche "Zurück um Entscheidung auszuführen" (oben links) gelangen Sie zurück zur Ausgangsseite unter „Entscheidung ausführen“.

**creditsafe** Deutschland Firmierung / Safe-Nummer Suchen Mein Konto ID:101700637 Deutsch (DE) Abmelden

**Zurück zu den Ergebnissen**

**Creditsafe Deutschland GmbH** Unternehmensbericht Beobachten DE02033209

**Stamminformationen**

Firmierung	Creditsafe Deutschland GmbH
Umsatzsteuer-ID	DE268748479
Registernummer	HRB 123430 B
Gründungsdatum	15.09.2009
Rechtsform	Private limited company
Haupttätigkeit	82.91.2 - Credit rating in connection with an individual's or firm's creditworthiness or business practices Zusätzliche Branchencodes

**Kontaktinformationen**

Adresse	Schreiberhauer Straße 30, 10317 Berlin Ansicht auf Karte
Webseite	www.creditsafe.com
Telefonnummer	+4930756499000
E-Mail	info@creditsafede.com

**Entscheidung ausführen**

Wählen Sie bitte einen Entscheidungsbaum

Entscheidungsbaum Wählen...

© Creditsafe Deutschland GmbH | 030 756 499 000 | Cookie-Einstellungen | Kontaktieren Sie uns **Hilfe**

Wenn Sie die Schaltfläche "Zurück zu den Ergebnissen" anklicken, gelangen Sie zur Check & Decide Suche.

**creditsafe** Mein Konto ID:101700637 Deutsch (DE) Abmelden

**Check & Decide Suche**

Deutschland creditsafe

▼ Weitere Suchoptionen

Zurücksetzen Suchen

Zu internationalen Ergebnissen springen

**Deutschland (registriert)**  
1 Unternehmen

Firmierung	Firmennummer	Safe-Nummer	Adresse	Datum des letzten Jahresabschlusses	Firmenstatus
Creditsafe Deutschland GmbH	HRB 123430 B	DE02033209	Schreiberhauer Straße 30, 10317, Berlin	31.12.2022	Aktiv

**Deutschland (nicht registriert)**  
0 Unternehmen

Keine Ergebnisse.

**Rest der Welt**

Land	Firmierung	Firmennummer	Safe-Nummer	Adresse	Datum des letzten Jahresabschlusses	Firmenstatus
Canada	CREDITSAFE CANADA	CA12193671		77 CITY CENTRE DR SUITE 300, MISSISSAUGA, L5B1M5, ON	-	Aktiv



## Unternehmensbericht auf der Entscheidungsseite (Einzelansicht)

1. Der Benutzer muss entweder zur Seite "Entscheidungshistorie" oder "Entscheidungen zur Vorlage" navigieren. Mithilfe des Pfeils können Sie die Details einer Entscheidung aufklappen und die Schaltfläche "Entscheidungsbericht anzeigen" auswählen.

2. Wenn Sie auf die Schaltfläche "Entscheidungsbericht anzeigen" klicken, werden Sie zu einer Einzelansicht der Entscheidung weitergeleitet.

3. Auf der Einzelansicht können Sie über die Schaltfläche "Unternehmensbericht" (oben rechts) direkt auf den Unternehmensbericht zugreifen.

creditsafe Deutschland Firmierung / Safe-Nummer Suchen Mein Konto ID:101700637 Deutsch (DE) Abmelden

**Muster GmbH** DE0000000 Registernummer: HRB XXXXXX B

Bonitätsindex	Score	Int. Bewertung	PD	Kreditlimit	DBT	Status	Compliance Alerts	DBT Trend	Anfragetrend
3,0	60	C	0,63 %	470 K€	N/A	aktiv	Keine Alerts		

Das Ausfallrisiko wird als mässig eingeschätzt. Die Geschäftsverbindung wird als zulässig eingestuft. Eine Überwachung wird empfohlen.

Entscheidung ausführen Beobachten Weitere Aktionen

**Zusammenfassung** Score / Limit Geschäftsleitung / Gesellschafter Finanzdaten Gruppenstruktur Compliance Alerts Dokumente

**Details** Zusätzliche Informationen

**Stamminformationen**

Firmierung: Muster GmbH

Umsatzsteuer-ID: DEXXXXXXXXXX

Registerstadt: 14057 Berlin-Charlottenburg

Registernummer: HRB XXXXXX B

Gründungsdatum: 15.09.2009

Kapitalanteile: 25.000 €

Rechtsform: Gesellschaft mit beschränkter Haftung

Haupttätigkeit: 82.91.2 - Tätigkeit X  
Zusätzliche Branchencodes

**Kontaktinformationen**

Adresse: Musterstraße 30, 12345 Musterstadt  
Ansicht auf Karte

Webseite: [www.MusterGmbH.com](#)

Telefonnummer: +493001010000

Faxnummer: +4930010101

E-Mail: info@mustergmbh.com

**Zusammenfassung**

Umsatz	
2022	16.656.716 €
2021	14.255.724 €
2020	13.994.685 €

Mitarbeiter	
2022	79
2021	79
2020	85

Hilfe

- Über die Schaltfläche "Zurück zum Entscheidungsbericht" (oben links) gelangen Sie zurück zur Einzelansicht der Entscheidung.
- Bei Auswahl der Schaltfläche "Zurück zu den Ergebnissen" wird der Benutzer auf die Standardliste der Seite "Entscheidungshistorie" bzw. "Entscheidungen zur Vorlage" weitergeleitet, je nachdem, von wo aus Sie gestartet sind.

**Check And Decide**

Verwendeter Entscheidungsbaum: Alle Nutzer: Alle Unternehmens ID: Firmierung:

Ergebnis der Entscheidung: Alle Datumbereich der Entscheidung: 1/1/2023 - 21/11/2023

Zurücksetzen Suche

**Check & Decide - Verlauf**

Datum der Entscheidung	Datum der Entscheidungsanpassung	Nutzer	Unternehmens ID	Firmierung	Verwendeter Entscheidungsbaum	Entscheidung
21.11.2023	-				TEST DE 2	Refer
21.11.2023	-				TEST DE 2	Refer
21.11.2023	-				TEST DE 2	Refer
21.11.2023	-				TEST DE 2	Refer
21.11.2023	-				TEST DE 2	Refer
21.11.2023	-				TEST DE 2	Refer
21.11.2023	-				TEST DE 2	Refer
21.11.2023	-				TEST DE 2	Refer
21.11.2023	-				TEST DE 2	Refer
21.11.2023	-				TEST DE 2	Refer

Export Neue Entscheidung ausführen

Zurück 1 2 3 4 ... 6 Nächster

Hilfe

## Neue Entscheidung starten

Unter den Reitern "Entscheidungshistorie", "Entscheidung zur Vorlage" und "Entscheidungen ausführen" finden Sie jeweils eine Schaltfläche mit der Bezeichnung "Neue Entscheidung ausführen", um einen Entscheidungsprozess zu starten. Wenn Sie die Schaltfläche "Neue Entscheidung ausführen" anklicken, werden Sie zur Seite "Prüfen und Entscheiden" weitergeleitet, um nach einem anderen Unternehmen zu suchen und eine neue Entscheidung zu treffen.

creditsafe Deutschland Firmierung / Safe-Nummer Suchen Mein Konto ID:101700637 Deutsch (DE) Abmelden

Gesellschaftersuche  
Privatpersonensuche  
Compliance  
Protect  
Monitoring  
3D Portfoliomanager  
Ledger-Einsichten  
Datenbereinigung  
Nachrichten  
B2B-Adressen  
Inkasso  
Check & Decide  
Entscheidung ausführen  
Entscheidungshistorie  
Entscheidungen zur Vorlage  
Einstellungen  
Recherche

### Check And Decide

Verwendeter Entscheidungsbaum: Alle Nutzer: Alle Unternehmens ID: Firmierung:

Ergebnis der Entscheidung: Alle Datumsbereich der Entscheidung: 1/1/2023 21/11/2023

Zurücksetzen Suche

#### Check & Decide - Verlauf

Datum der Entscheidung	Datum der Entscheidungsanpassung	Nutzer	Unternehmens ID	Firmierung	Verwendeter Entscheidungsbaum	Entscheidung
21.11.2023	-		DE-0-DE02039209	Creditsafe Deutschland GmbH	TEST DE 2	Approve
21.11.2023	-		DE-0-DE02039209	Creditsafe Deutschland GmbH	TEST DE 2	Approve
21.11.2023	-		DE-0-DE02039209	Creditsafe Deutschland GmbH	TEST DE 2	Approve
21.11.2023	-		DE-0-DE02039209	Creditsafe Deutschland GmbH	TEST DE 2	Approve
21.11.2023	-		DE-0-DE02039209	Creditsafe Deutschland GmbH	TEST DE 2	Approve
21.11.2023	-		DE-0-DE02039209	Creditsafe Deutschland GmbH	TEST DE 2	Approve
21.11.2023	-		DE-0-DE02039209	Creditsafe Deutschland GmbH	TEST DE 2	Approve
21.11.2023	-		DE-0-DE02039209	Creditsafe Deutschland GmbH	TEST DE 2	Approve
21.11.2023	-		DE-0-DE02039209	Creditsafe Deutschland GmbH	TEST DE 2	Approve
21.11.2023	-		DE-0-DE02039209	Creditsafe Deutschland GmbH	TEST DE 2	Approve

Export Neue Entscheidung ausführen

Zurück 1 2 3 4 ... 8 Nächster Hilfe

### Entscheidungshistorie

creditsafe Deutschland Firmierung / Safe-Nummer Suchen Mein Konto ID:101700637 Deutsch (DE) Abmelden

Gesellschaftersuche  
Privatpersonensuche  
Compliance  
Protect  
Monitoring  
3D Portfoliomanager  
Ledger-Einsichten  
Datenbereinigung  
Nachrichten  
B2B-Adressen  
Inkasso  
Check & Decide  
Entscheidung ausführen  
Entscheidungshistorie  
Entscheidungen zur Vorlage  
Einstellungen  
Recherche

### Entscheidungen zur Wiedervorlage

Verwendeter Entscheidungsbaum: Alle Nutzer: Alle Unternehmens ID: Firmierung:

Ergebnis der Entscheidung: Wiedervorlage Datumsbereich der Entscheidung: 1/1/2023 21/11/2023

Zurücksetzen Suche

#### Check & Decide - Entscheidungen zur Wiedervorlage

Datum der Entscheidung	Datum der Entscheidungsanpassung	Nutzer	Unternehmens ID	Firmierung	Verwendeter Entscheidungsbaum	Entscheidung
21.11.2023	-				TEST DE 2	Refer
21.11.2023	-				TEST DE 2	Refer
21.11.2023	-				TEST DE 2	Refer
21.11.2023	-				TEST DE 2	Refer
21.11.2023	-				TEST DE 2	Refer
21.11.2023	-				TEST DE 2	Refer
21.11.2023	-				TEST DE 2	Refer
21.11.2023	-				TEST DE 2	Refer
21.11.2023	-				TEST DE 2	Refer
21.11.2023	-				TEST DE 2	Refer


Export Neue Entscheidung ausführen






Zurück 1 2 Nächster Hilfe

### Entscheidungen zur Vorlage

Entscheidung

Approve



Prüfkriterium	Prüfwert	Ergebnis	
Credit Limit	470,000	Pass	
Credit Limit Adjustment Modifier	1.0		
Company Status	Active	Pass	
Company Type	LIMITED	Pass	
Company Age (months)	170	Pass	
Country	DE	Pass	

Ergebnisseite einer Entscheidung

## Exportfunktionalität

Sobald Sie die Seite "Entscheidungshistorie" oder „Entscheidungen zur Vorlage" aufrufen, haben Sie die Möglichkeit, die Daten in der Tabelle zu exportieren. Auf diese Weise können Sie die Daten weiter analysieren und verwerten. Die Excel-Datei kann heruntergeladen und an einem beliebigen Ort auf dem Gerät des Benutzers gespeichert werden.

### Export

Wenn der Benutzer im Filter "Verwendeter Entscheidungsbaum" die Option "Alle" auswählt, enthält die exportierte Datei die Entscheidungshistorie aller Entscheidungsbäume, die für die Ausführung der Entscheidungen verwendet wurden.

**Hinweis:** Wenn alle Entscheidungsbäume ausgewählt sind, enthält die exportierte Datei keine detaillierten Angaben zur jeweiligen Entscheidung (z. B. Kreditlimit, Unternehmensstatus usw).

**creditsafe** Deutschland Firmierung / Safe-Nummer Suchen Mein Konto ID:101700637 Deutsch (DE) Abmelden

**Check And Decide**

Verwendeter Entscheidungsbaum: Alle Nutzer: Alle Unternehmens ID: Firmierung:

Ergebnis der Entscheidung: Alle Datumsbereich der Entscheidung: 1/1/2023 21/11/2023

Zurücksetzen Suche

**Check & Decide - Verlauf**

Datum der Entscheidung	Datum der Entscheidungsanpassung	Nutzer	Unternehmens ID	Firmierung	Verwendeter Entscheidungsbaum	Entscheidung
21.11.2023	-		DE-0-DE02033209	Creditsafe Deutschland GmbH	TEST DE 2	Approve
21.11.2023	-		DE-0-DE02033209	Creditsafe Deutschland GmbH	TEST DE 2	Approve
21.11.2023	-		DE-0-DE02033209	Creditsafe Deutschland GmbH	TEST DE 2	Approve
21.11.2023	-		DE-0-DE02033209	Creditsafe Deutschland GmbH	TEST DE 2	Approve
21.11.2023	-		DE-0-DE02033209	Creditsafe Deutschland GmbH	TEST DE 2	Approve
21.11.2023	-		DE-0-DE02033209	Creditsafe Deutschland GmbH	TEST DE 2	Approve
21.11.2023	-		DE-0-DE02033209	Creditsafe Deutschland GmbH	TEST DE 2	Approve
21.11.2023	-		DE-0-DE02033209	Creditsafe Deutschland GmbH	TEST DE 2	Approve
21.11.2023	-		DE-0-DE02033209	Creditsafe Deutschland GmbH	TEST DE 2	Approve
21.11.2023	-		DE-0-DE02033209	Creditsafe Deutschland GmbH	TEST DE 2	Approve

Export Neue Entscheidung ausführen Zurück 1 2 3 4 ... 8 Nächster Hilfe

Approve								
A	B	C	D	E	F	G	H	I
1	Datum der Entscheidung	Datum der Entscheidungsanpassung	Nutzer	Unternehmens ID	Firmierung	Verwendeter Entscheidungsbaum	Entscheidung	
2	2023-11-21 13:23:18	-	Nutzer X (101700637)	DE-0-DE02033209	Creditsafe Deutschland G	TEST DE 2	Approve	
3	2023-11-21 11:32:04	-	Nutzer X (101700637)	DE-0-DE02033209	Creditsafe Deutschland G	TEST DE 2	Approve	
4	2023-11-21 11:32:01	-	Nutzer X (101700637)	DE-0-DE02033209	Creditsafe Deutschland G	TEST DE 2	Approve	
5	2023-11-21 11:31:57	-	Nutzer X (101700637)	DE-0-DE02033209	Creditsafe Deutschland G	TEST DE 2	Approve	
6	2023-11-21 11:31:55	-	Nutzer X (101700637)	DE-0-DE02033209	Creditsafe Deutschland G	TEST DE 2	Approve	
7	2023-11-21 11:31:51	-	Nutzer X (101700637)	DE-0-DE02033209	Creditsafe Deutschland G	TEST DE 2	Approve	
8	2023-11-21 11:31:49	-	Nutzer X (101700637)	DE-0-DE02033209	Creditsafe Deutschland G	TEST DE 2	Approve	
9	2023-11-21 11:31:46	-	Nutzer X (101700637)	DE-0-DE02033209	Creditsafe Deutschland G	TEST DE 2	Approve	
10	2023-11-21 11:31:43	-	Nutzer X (101700637)	DE-0-DE02033209	Creditsafe Deutschland G	TEST DE 2	Approve	
11	2023-11-21 11:31:39	-	Nutzer X (101700637)	DE-0-DE02033209	Creditsafe Deutschland G	TEST DE 2	Approve	
12	2023-11-21 11:31:35	-	Nutzer X (101700637)	DE-0-DE02033209	Creditsafe Deutschland G	TEST DE 2	Approve	
13	2023-11-21 11:31:31	-	Nutzer X (101700637)	DE-0-DE02033209	Creditsafe Deutschland G	TEST DE 2	Approve	
14	2023-11-21 09:47:21	2023-11-21 10:10:31	Nutzer X (101700637)	DE-0-DE02033209	Creditsafe Deutschland G	TEST DE 2	Manually Approved	
15	2023-11-21 09:47:18	2023-11-21 10:17:02	Nutzer X (101700637)	DE-0-DE02033209	Creditsafe Deutschland G	TEST DE 2	Manually Approved	
16	2023-11-21 09:47:16	2023-11-21 11:57:09	Nutzer X (101700637)	DE-0-DE02033209	Creditsafe Deutschland G	TEST DE 2	Manually Approved	
17	2023-11-21 09:47:12	-	Nutzer X (101700637)	DE-0-DE02033209	Creditsafe Deutschland G	TEST DE 2	Refer	
18	2023-11-21 09:47:09	-	Nutzer X (101700637)	DE-0-DE02033209	Creditsafe Deutschland G	TEST DE 2	Refer	
19	2023-11-21 09:47:06	-	Nutzer X (101700637)	DE-0-DE02033209	Creditsafe Deutschland G	TEST DE 2	Refer	
20	2023-11-21 09:47:02	-	Nutzer X (101700637)	DE-0-DE02033209	Creditsafe Deutschland G	TEST DE 2	Refer	
21	2023-11-21 09:46:59	-	Nutzer X (101700637)	DE-0-DE02033209	Creditsafe Deutschland G	TEST DE 2	Refer	
22	2023-11-21 09:46:57	-	Nutzer X (101700637)	DE-0-DE02033209	Creditsafe Deutschland G	TEST DE 2	Refer	
23	2023-11-21 09:46:54	-	Nutzer X (101700637)	DE-0-DE02033209	Creditsafe Deutschland G	TEST DE 2	Refer	
24	2023-11-21 09:46:51	-	Nutzer X (101700637)	DE-0-DE02033209	Creditsafe Deutschland G	TEST DE 2	Refer	
25	2023-11-21 09:46:48	-	Nutzer X (101700637)	DE-0-DE02033209	Creditsafe Deutschland G	TEST DE 2	Refer	
26	2023-11-21 09:46:45	-	Nutzer X (101700637)	DE-0-DE02033209	Creditsafe Deutschland G	TEST DE 2	Refer	
27	2023-11-21 09:46:43	-	Nutzer X (101700637)	DE-0-DE02033209	Creditsafe Deutschland G	TEST DE 2	Refer	

Beispiel: Excel-Datei



## Vollständiger Export

Wenn Sie einen bestimmten Entscheidungsbaum auswählen, ändert sich die Beschriftung der Schaltfläche von "Exportieren" in "Vollständiger Export". In diesem Fall werden die Informationen zu den gewählten Kriterien des Entscheidungsbaums in die exportierte Datei aufgenommen.

Check And Decide

Verwendeter Entscheidungsbaum

Nutzer

Unternehmens ID

Firmierung

Ergebnis der Entscheidung

Datumbereich der Entscheidung

Zurücksetzen

Suche

Check & Decide - Verlauf

Datum der Entscheidung	Datum der Entscheidungsanpassung	Nutzer	Unternehmens ID	Firmierung	Verwendeter Entscheidungsbaum	Entscheidung
21.11.2023	-		DE-0-DE02033209	Creditsafe Deutschland GmbH	TEST DE 2	Approve
21.11.2023	-		DE-0-DE02033209	Creditsafe Deutschland GmbH	TEST DE 2	Approve
21.11.2023	-		DE-0-DE02033209	Creditsafe Deutschland GmbH	TEST DE 2	Approve
21.11.2023	-		DE-0-DE02033209	Creditsafe Deutschland GmbH	TEST DE 2	Approve
21.11.2023	-		DE-0-DE02033209	Creditsafe Deutschland GmbH	TEST DE 2	Approve
21.11.2023	-		DE-0-DE02033209	Creditsafe Deutschland GmbH	TEST DE 2	Approve
21.11.2023	-		DE-0-DE02033209	Creditsafe Deutschland GmbH	TEST DE 2	Approve
21.11.2023	-		DE-0-DE02033209	Creditsafe Deutschland GmbH	TEST DE 2	Approve
21.11.2023	-		DE-0-DE02033209	Creditsafe Deutschland GmbH	TEST DE 2	Approve
21.11.2023	-		DE-0-DE02033209	Creditsafe Deutschland GmbH	TEST DE 2	Approve

Vollständiger Export

Neue Entscheidung ausführen

Zurück

1

2

3

4

5

Nächster

Hilfe

A	B	C	D	E	F	G	H	I	J	K	L
Datum der Entscheidung	Datum der Entscheidung	Nutzer	Unternehmens ID	Firmierung	Verwendeter Entscheidungs	Entscheidung	Credit Limit	Credit Limit Result	Credit Limit Adjustment	Credit Limit Adjustment	Company Status
2023-11-21 13:23:18	-	Nutzer X (101700637)	DE-0-DE02033209	Creditsafe Deutschland GTEST DE 2	Approve	470,000	Pass	1.0	Not Configured	Active	
2023-11-21 13:32:04	-	Nutzer X (101700637)	DE-0-DE02033209	Creditsafe Deutschland GTEST DE 2	Approve	470,000	Pass	1.0	Not Configured	Active	
2023-11-21 13:31:57	-	Nutzer X (101700637)	DE-0-DE02033209	Creditsafe Deutschland GTEST DE 2	Approve	470,000	Pass	1.0	Not Configured	Active	
2023-11-21 13:31:51	-	Nutzer X (101700637)	DE-0-DE02033209	Creditsafe Deutschland GTEST DE 2	Approve	470,000	Pass	1.0	Not Configured	Active	
2023-11-21 13:31:51	-	Nutzer X (101700637)	DE-0-DE02033209	Creditsafe Deutschland GTEST DE 2	Approve	470,000	Pass	1.0	Not Configured	Active	
2023-11-21 13:31:49	-	Nutzer X (101700637)	DE-0-DE02033209	Creditsafe Deutschland GTEST DE 2	Approve	470,000	Pass	1.0	Not Configured	Active	
2023-11-21 13:31:46	-	Nutzer X (101700637)	DE-0-DE02033209	Creditsafe Deutschland GTEST DE 2	Approve	470,000	Pass	1.0	Not Configured	Active	
2023-11-21 13:31:43	-	Nutzer X (101700637)	DE-0-DE02033209	Creditsafe Deutschland GTEST DE 2	Approve	470,000	Pass	1.0	Not Configured	Active	
2023-11-21 13:31:39	-	Nutzer X (101700637)	DE-0-DE02033209	Creditsafe Deutschland GTEST DE 2	Approve	470,000	Pass	1.0	Not Configured	Active	
2023-11-21 13:31:35	-	Nutzer X (101700637)	DE-0-DE02033209	Creditsafe Deutschland GTEST DE 2	Approve	470,000	Pass	1.0	Not Configured	Active	
2023-11-21 09:47:21	2023-11-21 10:10:31	Nutzer X (101700637)	DE-0-DE02033209	Creditsafe Deutschland GTEST DE 2	Manually Approved	10,000	Pass	1.0	Not Configured	Active	
2023-11-21 09:47:18	2023-11-21 10:17:02	Nutzer X (101700637)	DE-0-DE02033209	Creditsafe Deutschland GTEST DE 2	Manually Approved	10,000	Pass	1.0	Not Configured	Active	
2023-11-21 09:47:16	2023-11-21 11:57:09	Nutzer X (101700637)	DE-0-DE02033209	Creditsafe Deutschland GTEST DE 2	Manually Approved	10,000	Pass	1.0	Not Configured	Active	
2023-11-21 09:47:12	-	Nutzer X (101700637)	DE-0-DE02033209	Creditsafe Deutschland GTEST DE 2	Refer	10,000	Pass	1.0	Not Configured	Active	
2023-11-21 09:47:09	-	Nutzer X (101700637)	DE-0-DE02033209	Creditsafe Deutschland GTEST DE 2	Refer	10,000	Pass	1.0	Not Configured	Active	
2023-11-21 09:47:06	-	Nutzer X (101700637)	DE-0-DE02033209	Creditsafe Deutschland GTEST DE 2	Refer	10,000	Pass	1.0	Not Configured	Active	
2023-11-21 09:47:02	-	Nutzer X (101700637)	DE-0-DE02033209	Creditsafe Deutschland GTEST DE 2	Refer	10,000	Pass	1.0	Not Configured	Active	
2023-11-21 09:46:59	-	Nutzer X (101700637)	DE-0-DE02033209	Creditsafe Deutschland GTEST DE 2	Refer	10,000	Pass	1.0	Not Configured	Active	
2023-11-21 09:46:57	-	Nutzer X (101700637)	DE-0-DE02033209	Creditsafe Deutschland GTEST DE 2	Refer	10,000	Pass	1.0	Not Configured	Active	
2023-11-21 09:46:54	-	Nutzer X (101700637)	DE-0-DE02033209	Creditsafe Deutschland GTEST DE 2	Refer	10,000	Pass	1.0	Not Configured	Active	
2023-11-21 09:46:51	-	Nutzer X (101700637)	DE-0-DE02033209	Creditsafe Deutschland GTEST DE 2	Refer	10,000	Pass	1.0	Not Configured	Active	
2023-11-21 09:46:48	-	Nutzer X (101700637)	DE-0-DE02033209	Creditsafe Deutschland GTEST DE 2	Refer	10,000	Pass	1.0	Not Configured	Active	
2023-11-21 09:46:45	-	Nutzer X (101700637)	DE-0-DE02033209	Creditsafe Deutschland GTEST DE 2	Refer	10,000	Pass	1.0	Not Configured	Active	
2023-11-21 09:46:43	-	Nutzer X (101700637)	DE-0-DE02033209	Creditsafe Deutschland GTEST DE 2	Refer	10,000	Pass	1.0	Not Configured	Active	
2023-11-21 09:45:14	-	Nutzer X (101700637)	DE-0-DE02033209	Creditsafe Deutschland GTEST DE 2	Approve	470,000	Pass	1.0	Not Configured	Active	
2023-11-21 09:45:07	-	Nutzer X (101700637)	DE-0-DE02033209	Creditsafe Deutschland GTEST DE 2	Approve	470,000	Pass	1.0	Not Configured	Active	
2023-11-21 09:44:59	-	Nutzer X (101700637)	DE-0-DE02033209	Creditsafe Deutschland GTEST DE 2	Approve	470,000	Pass	1.0	Not Configured	Active	
2023-11-21 09:32:58	2023-11-21 09:33:02	Nutzer X (101700637)	DE-0-DE02033209	Creditsafe Deutschland GTEST DE 2	Manually Rejected	10,000	Pass	1.0	Not Configured	Active	
2023-11-21 09:32:57	-	Nutzer X (101700637)	DE-0-DE02033209	Creditsafe Deutschland GTEST DE 2	Refer	10,000	Pass	1.0	Not Configured	Active	
2023-11-21 09:25:42	2023-11-21 09:25:47	Nutzer X (101700637)	DE-0-DE02033209	Creditsafe Deutschland GTEST DE 2	Manually Approved	10,000	Pass	1.0	Not Configured	Active	
2023-11-21 09:22:16	2023-11-21 09:22:37	Nutzer X (101700637)	DE-0-DE02033209	Creditsafe Deutschland GTEST DE 2	Manually Approved	10,000	Pass	1.0	Not Configured	Active	
2023-11-21 09:19:09	2023-11-21 09:22:05	Nutzer X (101700637)	DE-0-DE02033209	Creditsafe Deutschland GTEST DE 2	Manually Approved	10,000	Pass	1.0	Not Configured	Active	
2023-11-21 09:17:41	2023-11-21 09:17:54	Nutzer X (101700637)	DE-0-DE02033209	Creditsafe Deutschland GTEST DE 2	Manually Approved	10,000	Pass	1.0	Not Configured	Active	
2023-11-21 09:16:01	2023-11-21 09:11:01	Nutzer X (101700637)	DE-0-DE02033209	Creditsafe Deutschland GTEST DE 2	Refer	10,000	Pass	1.0	Not Configured	Active	
2023-11-21 09:15:24	2023-11-21 09:15:42	Nutzer X (101700637)	DE-0-DE02033209	Creditsafe Deutschland GTEST DE 2	Manually Approved	10,000	Pass	1.0	Not Configured	Active	

Beispiel: Vollständiger Export

## Benutzer-Berechtigungen

Der Zugriff auf Entscheidungsbäume von Check & Decide wird über "Rollen" verwaltet. Rollen werden verwendet, um die Zugriffsebene zu definieren, die ein Benutzer hat. In diesem Abschnitt werden die verschiedenen verfügbaren Rollen und die mit jeder Benutzerrolle verbundenen Zugriffsebenen erläutert.

### Berechtigungen:

Es stehen zwei Berechtigungsrollen zur Verfügung, die jeweils eine eigene Gruppe von Berechtigungen haben. Im Folgenden finden Sie eine Liste der verfügbaren Rollen:

- **Grundlegender Zugriff:** Diese Berechtigung ist für Benutzer gedacht, die einen einfachen Zugang zu „Entscheidungen ausführen“ benötigen. Benutzer mit dieser Rolle können Entscheidungen ausführen und ihre eigene Entscheidungshistorie einsehen.
- **Senior-Zugriff:** Diese Berechtigung ist für Benutzer gedacht, die einen erweiterten Zugang zu Check & Decide benötigen. Benutzer mit dieser Rolle können Entscheidungen ausführen und den gesamten Verlauf des Entscheidungsbaums anzeigen, unabhängig davon, welcher Benutzer die Entscheidung ausgeführt hat. Sie können auch das Ergebnis einer Entscheidung verändern, indem sie diese manuell genehmigen oder ablehnen.

### Berechtigungen verwalten:

Wenn Sie die Benutzerrolle des/der Benutzer(s) ändern möchten, können Sie sich an Ihren Creditsafe Account Manager vor Ort wenden.

### Wichtiger Hinweis:

Es ist wichtig, sicherzustellen, dass Benutzern die richtige Benutzerrolle zugewiesen wird, die ihren Zugriffsanforderungen entspricht. Die Zuweisung der falschen Rolle kann dazu führen, dass unberechtigtweise auf sensible Informationen zugegriffen wird oder dass notwendige Aufgaben nicht ausgeführt werden können.